




ОТЧЁТ

ОБ ИСПОЛНЕНИИ БЮДЖЕТА
ГОРОДА ХАНТЫ-МАНСИЙСКА
за 2022 год



БРОШЮРА
БЮДЖЕТ ДЛЯ ГРАЖДАН
2022 ГОД

«БЮДЖЕТ ДЛЯ ГРАЖДАН» - аналитический документ, разрабатываемый в целях представления гражданам актуальной информации о бюджете в формате, доступном для широкого круга пользователей. Внимательное изучение бюджета даёт представление о намерениях власти, её политике, распределении ею финансовых ресурсов, которые уплачиваются в виде налогов, различных сборов, которые уплачиваются физическими и юридическими лицами для проведения значимой общественной деятельности. Благодаря анализу бюджета можно узнать как распределяются денежные средства, расходуются ли они по назначению.


Настоящая информация в доступной форме знакомит граждан с основами бюджетного законодательства и основными параметрами отчёта об исполнении бюджета города Ханты-Мансийска за 2021 год.

«БЮДЖЕТ ДЛЯ ГРАЖДАН» нацелен на получение обратной связи от граждан, которым интересны современные проблемы муниципальных финансов в городе Ханты-Мансийске



ГОРОД ХАНТЫ-МАНСИЙСК – административный центр Ханты-Мансийского автономного округа – Югры. Столица региона по праву считается одним из старейших, самых красивых и необычных городов Западной Сибири.

Расположившись на семи холмах в 20 километрах от слияния двух великих сибирских рек – Оби и Иртыша, он обладает уникальным природным ландшафтом. Югорская столица входит в пятерку самых крупных по численности населения муниципальных образований автономного округа. Город на протяжении последних лет имеет один из самых высоких, даже по общероссийским меркам, темпов роста населения. Ежегодный прирост – около трех тысяч человек. Каждый год здесь рождается около 1500 детей. Показатели рождаемости превышают показатель смертности в 2,5 раза. Число жителей за последние 15 лет увеличилось в 2 раза.



ЧТО ТАКОЕ БЮДЖЕТ

- ✓ **БЮДЖЕТ** – это план доходов и расходов на определённый период
- ✓ **ДОХОДЫ** – это поступающие в бюджет денежные средства (налоги юридических и физических лиц, административные платежи и сборы, безвозмездные поступления)
- ✓ **РАСХОДЫ** – это выплачиваемые из бюджета денежные средства (социальные выплаты населению, содержание государственных учреждений (образование, ЖКХ, культура и другие) капитальное строительство и другие)



КАКИЕ БЫВАЮТ БЮДЖЕТЫ?



ПУБЛИЧНО-ПРАВОВЫЕ ОБРАЗОВАНИЯ — это особые субъекты гражданского права, обладающие специальным целевым статусом, обусловленным наличием у них публичных, а не частных интересов в гражданских правоотношениях.

к публично-правовым образованиям относятся:

- Российская Федерация;
- субъекты РФ (республики, города федерального значения, края, области, автономные округа и области);
- муниципальные образования

К БЮДЖЕТАМ БЮДЖЕТНОЙ СИСТЕМЫ РОССИЙСКОЙ ФЕДЕРАЦИИ ОТНОСЯТСЯ:

- федеральный бюджет и бюджеты государственных внебюджетных фондов Российской Федерации;
- бюджеты субъектов Российской Федерации и бюджеты территориальных государственных внебюджетных фондов;
- местные бюджеты, в том числе:
 - *бюджеты муниципальных районов, бюджеты муниципальных округов, бюджеты городских округов, бюджеты городских округов с внутригородским делением, бюджеты внутригородских муниципальных образований городов федерального значения Москвы, Санкт-Петербурга и Севастополя;*
 - *бюджеты городских и сельских поселений, бюджеты внутригородских районов*

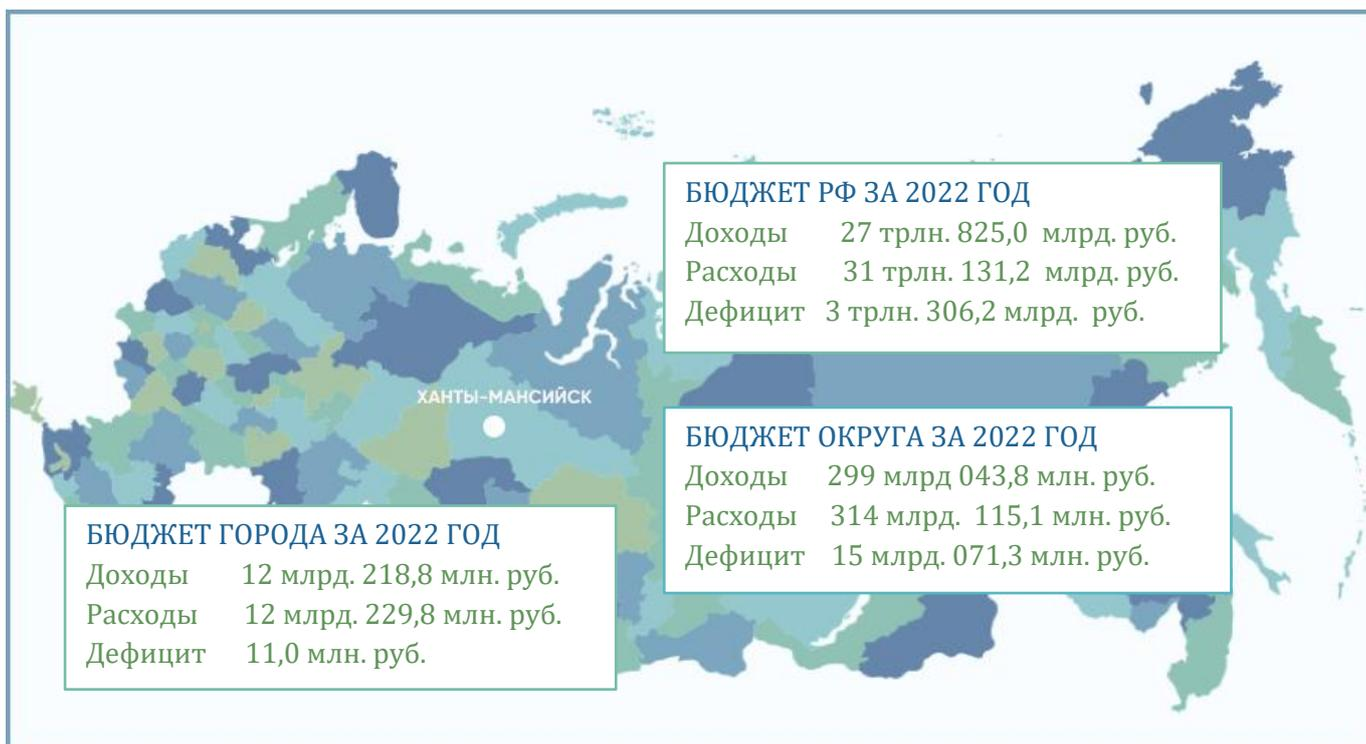


The diagram features a light blue background with a white circle on the left containing the title. To the right of the circle is a block of text. The background has decorative wavy shapes in light blue and white.

БЮДЖЕТНАЯ СИСТЕМА РОССИЙСКОЙ ФЕДЕРАЦИИ

Совокупность бюджетов всех уровней и государственных внебюджетных фондов, основанная на экономических отношениях и государственном устройстве РФ, регулируемая законодательством Российской Федерации

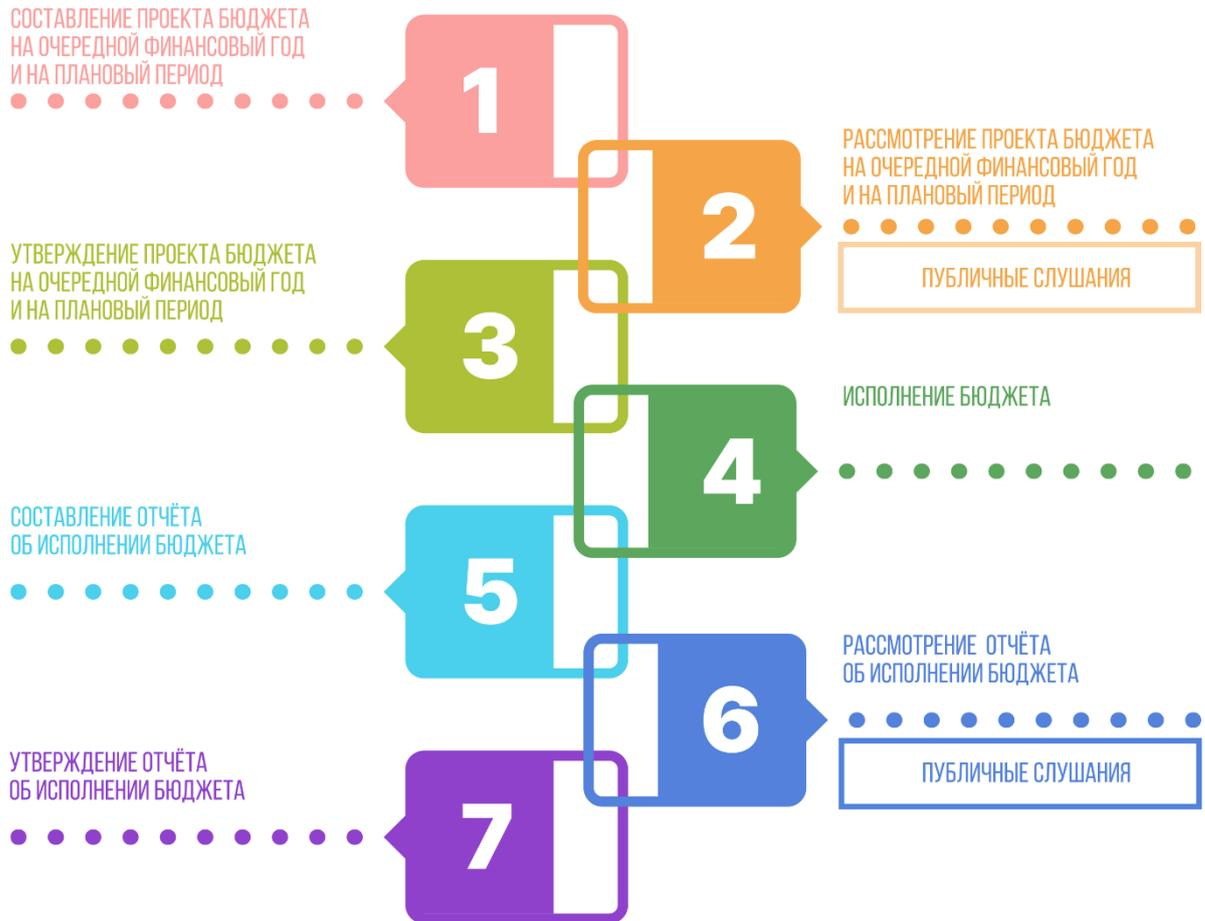
БЮДЖЕТ ГОРОДА ХАНТЫ-МАНСИЙСКА В БЮДЖЕТНОЙ СИСТЕМЕ РОССИЙСКОЙ ФЕДЕРАЦИИ



БЮДЖЕТ ГОРОДА ХАНТЫ-МАНСИЙСКА – третий по объёму доходов и расходов среди муниципальных образований Ханты-Мансийского автономного округа-Югры



СТАДИИ БЮДЖЕТНОГО ПРОЦЕССА



КАЖДЫЙ ЖИТЕЛЬ ГОРОДА ХАНТЫ-МАНСИЙСКА - УЧАСТНИК БЮДЖЕТНОГО ПРОЦЕССА

КАК НАЛОГОПЛАТЕЛЬЩИК



НАЛОГ НА ДОХОДЫ ФИЗИЧЕСКИХ ЛИЦ



НАЛОГ НА ИМУЩЕСТВО



ТРАНСПОРТНЫЙ НАЛОГ



ЗЕМЕЛЬНЫЙ НАЛОГ



КАК ПОЛУЧАТЕЛЬ СОЦИАЛЬНЫХ ГАРАНТИЙ



ОБРАЗОВАНИЕ



КУЛЬТУРА



ФИЗИЧЕСКАЯ КУЛЬТУРА



КОМФОРТНАЯ ГОРОДСКАЯ СРЕДА

БЮДЖЕТ ГОРОДА ХАНТЫ-МАНСИЙСКА В РАСЧЁТЕ НА ОДНОГО ЖИТЕЛЯ

ДОХОДЫ

111,8
ТЫСЯЧ
РУБЛЕЙ



РАСХОДЫ

111,9
ТЫСЯЧ
РУБЛЕЙ

МЕХАНИЗМ УЧАСТИЯ ГРАЖДАН В БЮДЖЕТНОМ ПРОЦЕССЕ

Проявить активность	<ul style="list-style-type: none">Ознакомиться с ФЗ № 131 от 06.10.2003 в ред. 06.12.2011 «Об общих принципах организации местного самоуправления в РФ» и с Бюджетным Кодексом РФ
Ознакомиться с проектом бюджета	<ul style="list-style-type: none">Администрация города готовит проект бюджета, который подлежит официальному опубликованию в газете «Самарово-Ханты-Мансийск», размещению на официальном сайте органов местного самоуправления города Ханты-Мансийска www.admhmansy.ru и обсуждению на публичных слушаниях
Изложить свои предложения	<ul style="list-style-type: none">Подготовить свои обоснованные предложения (изменения) в проект. Выступить в качестве активного участника, защищающего свои интересы. Каждый житель вправе высказать свое мнение, представить материалы, письменные предложения и замечания для включения их в протокол публичных слушаний.
Принять участие в публичных слушаниях по проекту бюджета	<ul style="list-style-type: none">Публичные слушания проводятся в целях: 1) обеспечения участия жителей города Ханты-Мансийска в обсуждении проекта бюджета города; 2) выявления мнения населения и подготовки рекомендаций по итогам обсуждения населением проекта бюджета города; 3) изучения и обобщения предложений и рекомендаций жителей города Ханты-Мансийска по проекту бюджета города.
Принять участие в проекте "Народный бюджет"	<ul style="list-style-type: none">Принять участие в ежегодном открытом заседании совместной комиссии Думы города Ханты-Мансийска или направить предложения депутатам Думы города Ханты-Мансийска
Принять участие в общественных обсуждениях в рамках краудсорсингового проекта "Мы вместе"	<ul style="list-style-type: none">Общественные обсуждения проводятся на регулярной основе по самым разным вопросам жизни города. О теме, дате и времени общественных обсуждений заранее можно узнать на официальном сайте органов местного самоуправления города Ханты-Мансийска www.admhmansy.ru
Разработать и направить на рассмотрение проекта инициативного бюджетирования	<ul style="list-style-type: none">Участие в проекте инициативного бюджетирования можно принять в качестве инициатора проекта. В том случае, если конкурсная комиссия одобрит проект, финансирование на его реализацию будет предусмотрено в составе муниципальных программ
Принять участие в публичных слушаниях по отчёту об исполнении бюджета города	<ul style="list-style-type: none">Проект отчёта об исполнении бюджета города Ханты-Мансийска выносится на публичные слушания, в ходе которых можно задать интересующие вопросы и получить конкретные ответы от должностных лиц Администрации города Ханты-Мансийска.

АНАЛОГИЯ
МЕЖБЮДЖЕТНЫХ
ТРАНСФЕРТОВ В
СЕМЕЙНОМ
БЮДЖЕТЕ

ДОТАЦИЯ

Вы даете ребенку
«карманные» деньги

СУБСИДИЯ

Вы добавляете денег для
того, чтобы ваш ребенок
купил себе новый телефон
(остальные он накопил сам)

СУБВЕНЦИЯ

Вы даете своему ребенку
деньги и посылаете его в
магазин купить продукты по
списку, составленному Вами



ДОХОДЫ БЮДЖЕТА ГОРОДА

✓ **НАЛОГОВЫЕ ДОХОДЫ** – поступления в бюджет от уплаты налогов и сборов, установленных Налоговым Кодексом РФ, в том числе:

Налог на доходы физических лиц

Земельный налог

Налог на имущество физических лиц

Налог на совокупный доход и другие

✓ **НЕНАЛОГОВЫЕ ДОХОДЫ** – поступления: доходов от использования муниципального имущества

доходов от продажи муниципального имущества

доходов от платных услуг казенных учреждений

штрафов за нарушение законодательства

иных неналоговых доходов

✓ **МЕЖБЮДЖЕТНЫЕ ТРАНСФЕРТЫ (МБТ)** – это средства, предоставляемые одним бюджетом бюджетной системы Российской Федерации другому бюджету

Дотации (от лат. dotatio – дар, пожертвование) - предоставляются на безвозмездной и безвозвратной основе без установления направлений и условий их использования

Субсидии (от лат. subsidium – помощь, поддержка) - предоставляются в целях софинансирования расходных обязательств, возникающих при выполнении полномочий органов местного самоуправления по вопросам местного значения

Субвенции (от лат. subvenire – приходить на помощь) - предоставляются в целях финансового обеспечения расходных обязательств муниципального образования, возникающих при выполнении переданных государственных полномочий

Иные межбюджетные трансферты - предоставляются в случаях и порядке, предусмотренных законами субъекта РФ

ОСНОВНЫЕ МЕРОПРИЯТИЯ ПО МОБИЛИЗАЦИИ ДОХОДОВ В БЮДЖЕТ ГОРОДА

- Реализация комплекса мероприятий, направленных на сокращение неформальной занятости населения, выявление организаций, выплачивающих работникам заработную плату в «конвертах» или ниже прожиточного минимума
- Работа по оптимизации использования муниципального имущества, сданного в аренду, переданного в оперативное управление или хозяйственное ведение муниципальным учреждениям и муниципальным предприятиям города, выявление неиспользуемого или неэффективно используемого имущества
- Выявление незарегистрированных объектов недвижимости для последующей постановки на кадастровый и налоговый учет
- Выявление земельных участков, используемых без оформления договорных отношений, и возмещение стоимости неосновательного обогащения
- Работа с администраторами доходов бюджета города, направленная на усиление контроля за полным и своевременным поступлением доходов, выявление скрытых резервов, а также осуществление мер принудительного взыскания задолженности
- Активное взаимодействие с налоговыми органами, службой судебных приставов по усилению налоговой дисциплины, снижению сложившейся недоимки
- Организация работы по информированию граждан о сроках уплаты налогов, необходимости своевременной и полной их уплаты в бюджет, а также о современных способах уплаты с помощью электронных сервисов

ПОКАЗАТЕЛИ СОЦИАЛЬНО-ЭКОНОМИЧЕСКОГО РАЗВИТИЯ ГОРОДА ХАНТЫ-МАНСИЙСКА



СРЕДНЕГОДОВАЯ ЧИСЛЕННОСТЬ НАСЕЛЕНИЯ (ЧЕЛОВЕК)

- 2019 год - 100 426
- 2020 год - 102 292
- 2021 год - 104 556
- 2022 год - 109 239



СРЕДНЕМЕСЯЧНАЯ НОМИНАЛЬНАЯ НАЧИСЛЕННАЯ ЗАРАБОТНАЯ ПЛАТА В ЦЕЛОМ ПО МУНИЦИПАЛЬНОМУ ОБРАЗОВАНИЮ (РУБЛЕЙ)

- 2019 год - 84 653
- 2020 год - 89 443,0
- 2021 год - 94 332,0
- 2022 год - 102 408,7



ОБЪЕМ ПРОМЫШЛЕННОЙ ПРОДУКЦИИ ПО КРУПНЫМ И СРЕДНИМ ПРЕДПРИЯТИЯМ (МЛН. РУБЛЕЙ)

- 2019 год - 28 296,3
- 2020 год - 32 120,2
- 2021 год - 38 630,3
- 2022 год - 47 402,7



ЭКОНОМИЧЕСКИ АКТИВНОЕ НАСЕЛЕНИЕ (ЧЕЛОВЕК)

- 2019 год - 59 408
- 2020 год - 61 232
- 2021 год - 65 635
- 2022 год - 69 491

ОСНОВНЫЕ ПОКАЗАТЕЛИ ИСПОЛНЕНИЯ БЮДЖЕТА ГОРОДА ХАНТЫ-МАНСИЙСКА ЗА 2022 ГОД

ОСНОВНЫЕ ПАРАМЕТРЫ

ИСПОЛНЕНИЯ БЮДЖЕТА ГОРОДА ХАНТЫ-МАНСИЙСКА В 2022 ГОДУ

ДОХОДЫ БЮДЖЕТА

При плане в сумме 12 181 341,4 тыс. рублей
составили 12 218 784,6 тыс. руб.

100,3%

РАСХОДЫ БЮДЖЕТА

При плане в сумме 12 329 354,2 тыс. рублей
составили 12 229 759,1 тыс. рублей

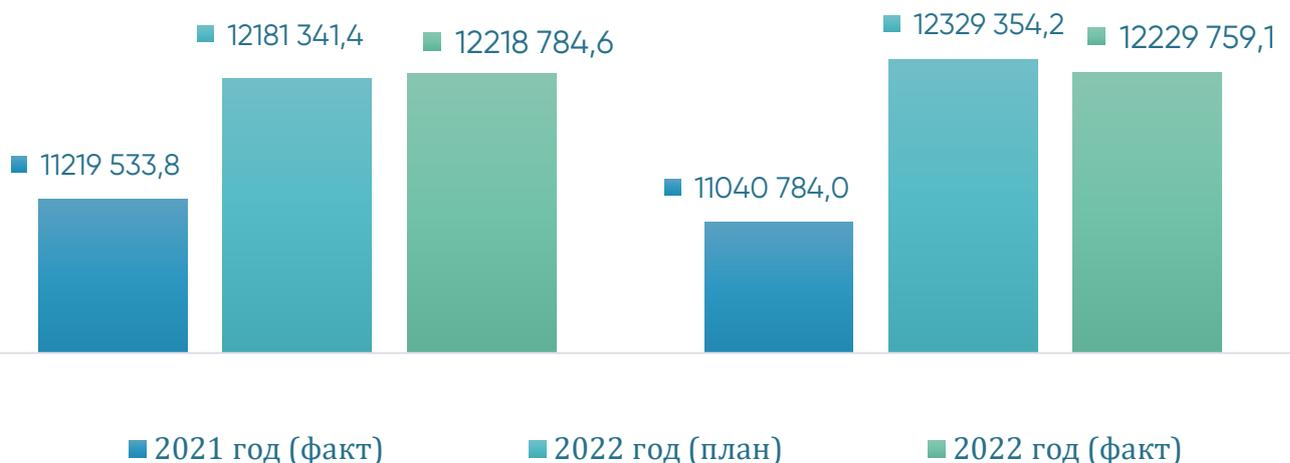
99,2%

Дефицит бюджета

- 10 974,5 тыс. рублей

Источники финансирования дефицита бюджета

10 974,5 тыс. рублей



тыс. руб.


ДОХОДЫ БЮДЖЕТА ГОРОДА ХАНТЫ-МАНСИЙСКА

В 2022 году в бюджет города Ханты-Мансийска поступили доходы в сумме **12 218 784,6 тыс. рублей** при уточнённом плане на 2022 год в сумме **12 181 341,4 0 тыс. рублей**, тем самым годовые назначения исполнены на **100,3 %**.

тыс. руб.



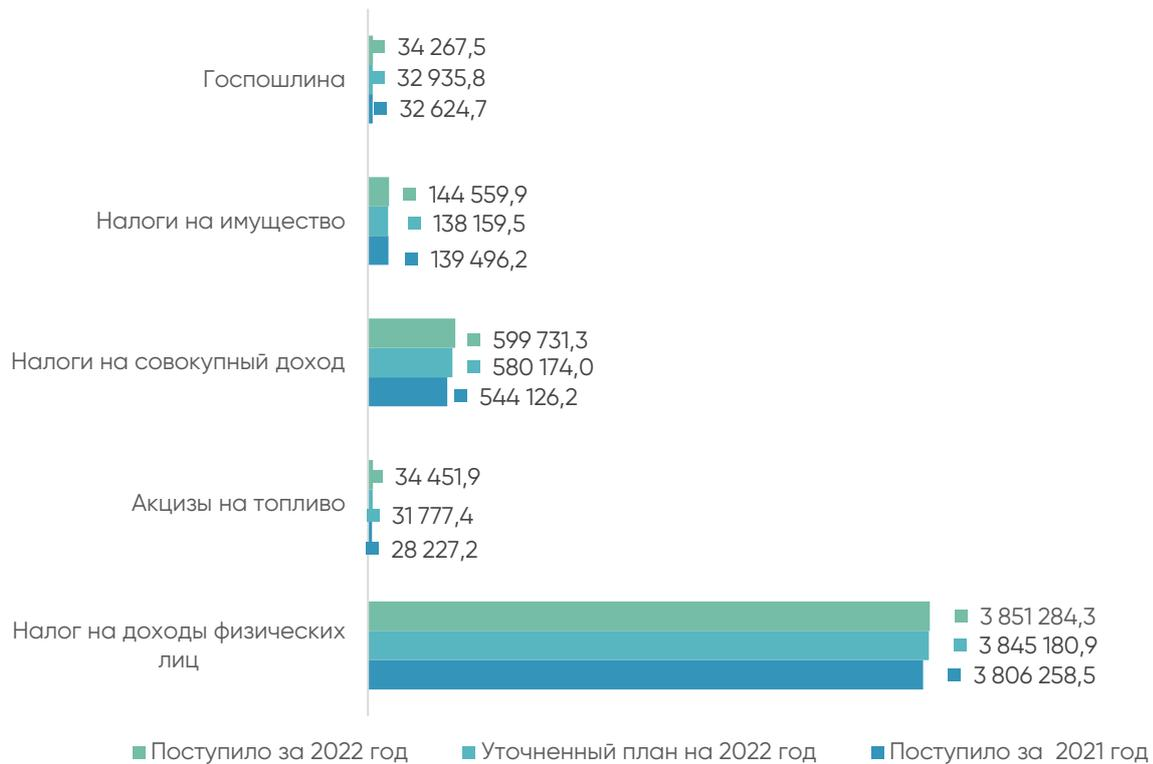
СТРУКТУРА ДОХОДНОЙ ЧАСТИ БЮДЖЕТА



НАЛОГОВЫЕ ДОХОДЫ БЮДЖЕТА ГОРОДА ХАНТЫ-МАНСИЙСКА

В 2022 году **НАЛОГОВЫЕ ДОХОДЫ** поступили в сумме **4 664 273,1 тыс. рублей**, что составило 100,8% от плана на 2022 год. Поступления 2022 года выше поступлений предыдущего периода на 2,5%.

тыс. руб.



СТРУКТУРА НАЛОГОВЫХ ДОХОДОВ БЮДЖЕТА ГОРОДА ХАНТЫ-МАНСИЙСКА



НАЛОГ НА ДОХОДЫ ФИЗИЧЕСКИХ ЛИЦ



Исчисляется в процентах от совокупного дохода физических лиц за вычетом документально подтверждённых расходов, в соответствии с действующим законодательством

НАЛОГОВЫМ КОДЕКСОМ РОССИЙСКОЙ ФЕДЕРАЦИИ по налогу на доходы физических лиц предусмотрено пять налоговых ставок. Различные налоговые ставки установлены как в отношении видов доходов, так и в отношении категорий налогоплательщиков.

Если физическое лицо является налоговым резидентом РФ, большинство его доходов будет облагаться по налоговой ставке в размере **13%**. К таким доходам, например, относится заработная плата, вознаграждения по гражданско-правовым договорам, доходы от продажи имущества, а также некоторые иные доходы.



НОРМАТИВЫ ЗАЧИСЛЕНИЯ НАЛОГА НА ДОХОДЫ ФИЗИЧЕСКИХ ЛИЦ, УПЛАЧИВАЕМОГО В ГОРОДЕ ХАНТЫ-МАНСИЙСКЕ

В 2022 ГОДУ



43,26% - ЗАЧИСЛЯЛОСЬ В БЮДЖЕТ ГОРОДА

56,74% - ЗАЧИСЛЯЛОСЬ В БЮДЖЕТ
ХАНТЫ-МАНСИЙСКОГО АВТОНОМНОГО
ОКРУГА-ЮГРЫ

Налог на доходы физических лиц, занимающий в структуре налоговых доходов **83%** поступил в сумме 3 851 284,3 тыс. рублей, что составляет 100,2% от плановых назначений 2022 года. По отношению к аналогичному периоду прошлого года наблюдается увеличение поступлений на 1,2% или на 45 025,8 тыс. рублей. В сопоставимых условиях 2022 года рост поступлений составил 7,8%.

АКЦИЗЫ ПО ПОДАКЦИЗНЫМ ТОВАРАМ (ПРОДУКЦИИ), ПРОИЗВОДИМЫМ НА ТЕРРИТОРИИ РОССИЙСКОЙ ФЕДЕРАЦИИ

В бюджет города Ханты-Мансийска поступают:



Доходы от уплаты акцизов на дизельное топливо, подлежащие распределению между бюджетами субъектов Российской Федерации и местными бюджетами с учетом установленных дифференцированных нормативов отчислений в местные бюджеты



Доходы от уплаты акцизов на моторные масла для дизельных и (или) карбюраторных (инжекторных) двигателей, подлежащие распределению между бюджетами субъектов Российской Федерации и местными бюджетами с учетом установленных дифференцированных нормативов отчислений в местные бюджеты



Доходы от уплаты акцизов на автомобильный бензин, подлежащие распределению между бюджетами субъектов Российской Федерации и местными бюджетами с учетом установленных дифференцированных нормативов отчислений в местные бюджеты



Доходы от уплаты акцизов на прямогонный бензин, подлежащие распределению между бюджетами субъектов Российской Федерации и местными бюджетами с учетом установленных дифференцированных нормативов отчислений в местные бюджеты

ДИФФЕРЕНЦИРОВАННЫЕ НОРМАТИВЫ ОТЧИСЛЕНИЙ
В БЮДЖЕТЫ МУНИЦИПАЛЬНЫХ ОБРАЗОВАНИЙ ХАНТЫ-МАНСИЙСКОГО АВТОНОМНОГО ОКРУГА – ЮГРЫ ОТ АКЦИЗОВ
НА АВТОМОБИЛЬНЫЙ И ПРЯМОГОННЫЙ БЕНЗИН, ДИЗЕЛЬНОЕ ТОПЛИВО, МОТОРНЫЕ МАСЛА ДЛЯ ДИЗЕЛЬНЫХ И (СИЛИ)
КАРБЮРАТОРНЫХ (ИНЖЕКТОРНЫХ) ДВИГАТЕЛЕЙ, ПРОИЗВОДИМЫЕ НА ТЕРРИТОРИИ
РОССИЙСКОЙ ФЕДЕРАЦИИ,

ЕЖЕГОДНО УСТАНАВЛИВАЮТСЯ ЗАКОНОМ ХАНТЫ-МАНСИЙСКОГО
АВТОНОМНОГО ОКРУГА-ЮГРЫ О БЮДЖЕТЕ НА ОЧЕРЕДНОЙ ФИНАНСОВЫЙ
ГОД И НА ПЛАНОВЫЙ ПЕРИОД

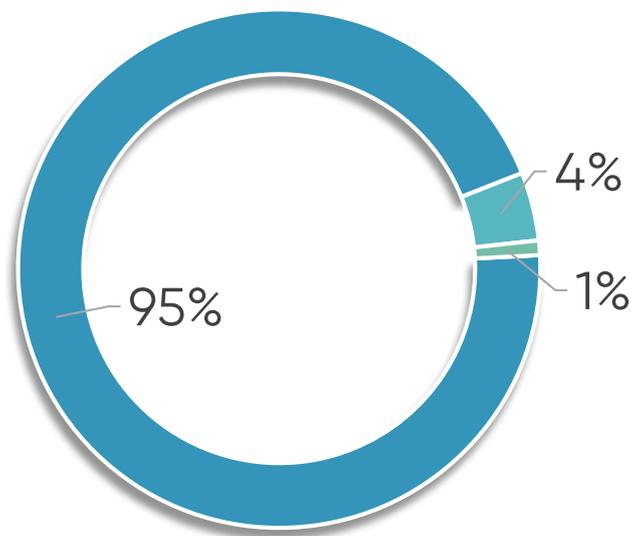
0,4178%

Налоги на товары и услуги реализуемые на территории Российской Федерации поступили в сумме 34 451,9 тыс. рублей, плановые назначения, установленные на 2022 год выполнены на 108,4%. По сравнению с аналогичным периодом прошлого года произошло увеличение поступлений акцизов на топливо на 22,1%, в связи с увеличением ставок в соответствии с Налоговым кодексом Российской Федерации.

НАЛОГИ НА СОВОКУПНЫЙ ДОХОД

Структура доходов бюджета города Ханты-Мансийска от налогов на совокупный доход в 2022 году

- Налог, взимаемый в связи с применением упрощённой системы налогообложения
- Налог, взимаемый в связи с применением патентной системы налогообложения
- Прочие налоги на совокупный доход



тыс. руб.

НАЛОГИ НА СОВОКУПНЫЙ ДОХОД

НОРМАТИВЫ ОТЧИСЛЕНИЙ
НАЛОГОВ НА СОВОКУПНЫЙ ДОХОД В БЮДЖЕТ ГОРОДА ХАНТЫ-МАНСИЙСКА

УПРОЩЁННАЯ СИСТЕМА
НАЛОГООБЛОЖЕНИЯ

100%

ЕДИНЫЙ НАЛОГ
НА ВМЕНЁННЫЙ ДОХОД

100%

ПАТЕНТНАЯ СИСТЕМА
НАЛОГООБЛОЖЕНИЯ

100%

ЕДИНЫЙ
СЕЛЬСКОХОЗЯЙСТВЕННЫЙ НАЛОГ

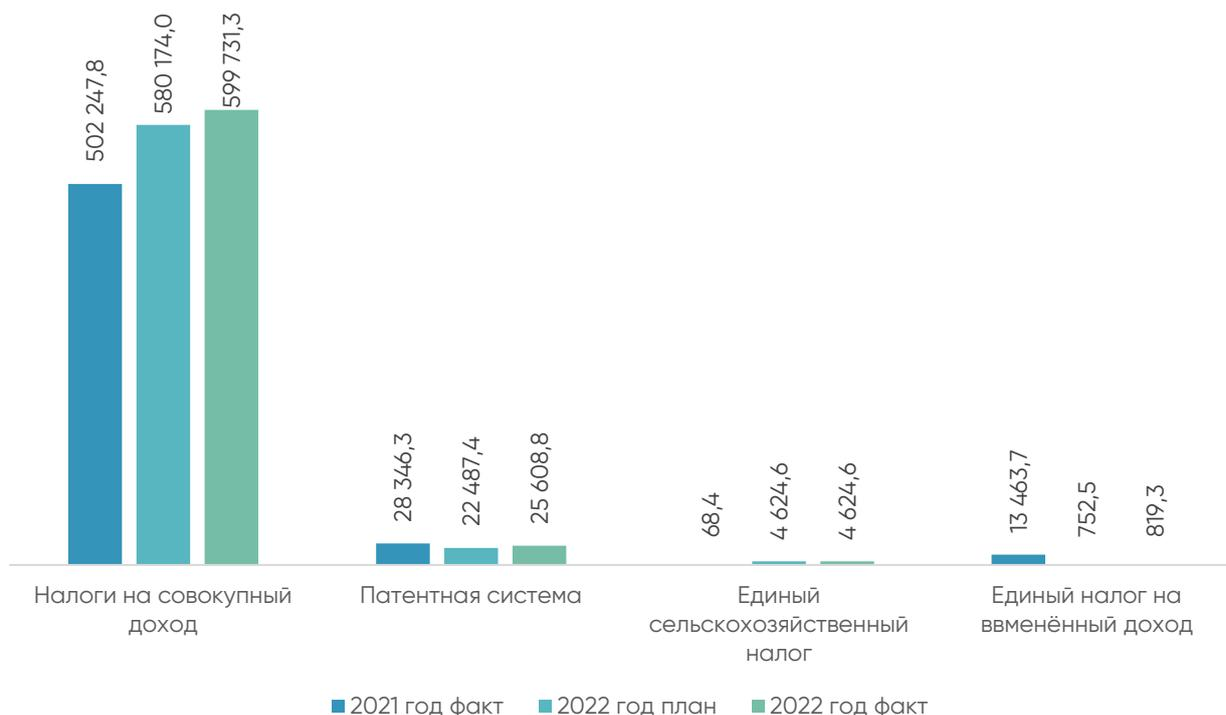
100%

НАЛОГИ НА СОВОКУПНЫЙ ДОХОД

Наименование	Исполнено в 2021 году	План на 2022 год	Исполнено в 2022 году	% исполнения плана
Налоги на совокупный доход	544 126,2	580 174,0	599 731,3	103,4%
<i>в том числе:</i>				
<i>Упрощённая система налогообложения</i>	502 247,8	552 309,5	568 678,6	103,0%
<i>Единый налог на вменённый доход</i>	13 463,7	752,5	819,3	108,9%
<i>Единый сельскохозяйственный налог</i>	68,4	4 624,6	4 624,6	100,0%
<i>Налог, взимаемый в связи с применением патентной системы налогообложения</i>	28 346,3	22 487,4	25 608,8	113,9%

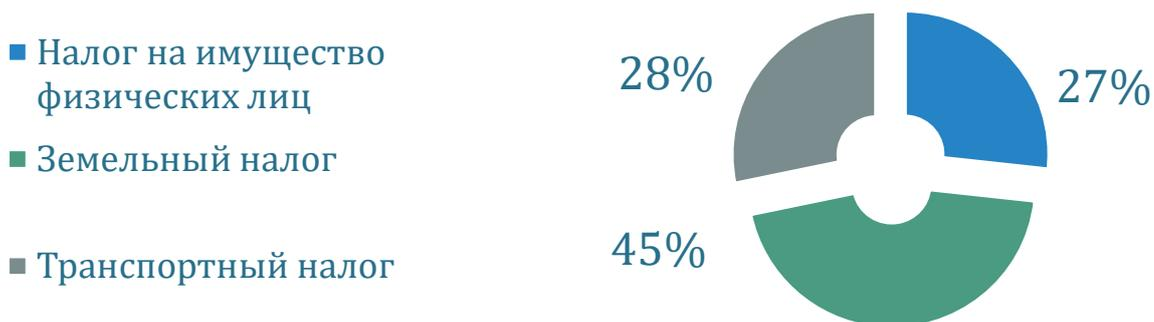
- с 1 января 2021 года система налогообложения в виде единого налога на вменённый доход прекратила свое действие. В 2022 году в доход бюджета 2 поступила задолженность прошлых лет

тыс. руб.



НАЛОГИ НА ИМУЩЕСТВО

Структура доходов бюджета города Ханты-Мансийска от налогов на имущество в 2022 году



тыс. руб.

Наименование	Исполнено в 2021 году	План на 2022 год	Исполнено в 2022 году	% исполнения плана
Налоги на имущество	139 496,2	138 159,5	144 559,9	104,6%
в том числе:				
<i>Налог на имущество физических лиц</i>	30 177,8	37 000,0	38 638,4	104,4%
<i>Транспортный налог</i>	34 792,0	37 911,9	40 844,2	107,7%
<i>Транспортный налог с организаций</i>	9 836,4	11 428,8	12 761,2	111,7%
<i>Транспортный налог с физических лиц</i>	24 955,6	26 483,1	28 083,0	106,0%
<i>Земельный налог</i>	74 526,4	63 247,6	65 077,3	102,9%
<i>Земельный налог с организаций</i>	61 921,7	50 398,7	51 576,7	102,3%
<i>Земельный налог с физических лиц</i>	12 604,7	12 848,9	13 500,6	105,1%

ИМУЩЕСТВЕННЫЕ НАЛОГИ

НАЛОГ НА ИМУЩЕСТВО ФИЗИЧЕСКИХ ЛИЦ



- МЕСТНЫЙ НАЛОГ
- УСТАНОВЛЕН РЕШЕНИЕМ ДУМЫ ГОРОДА ХАНТЫ-МАНСИЙСКА ОТ 31.10.2014 № 551 V-РД «О НАЛОГЕ НА ИМУЩЕСТВО ФИЗИЧЕСКИХ ЛИЦ»
- ЗАЧИСЛЯЕТСЯ В БЮДЖЕТ ГОРОДА ХАНТЫ-МАНСИЙСКА ПО НОРМАТИВУ **100%**

ЗЕМЕЛЬНЫЙ НАЛОГ



- МЕСТНЫЙ НАЛОГ
- УСТАНОВЛЕН РЕШЕНИЕМ ДУМЫ ГОРОДА ХАНТЫ-МАНСИЙСКА РЕШЕНИЕМ ДУМЫ ГОРОДА ХАНТЫ-МАНСИЙСКА ОТ 28.10.2005 № 116 «О ЗЕМЕЛЬНОМ НАЛОГЕ»
- ЗАЧИСЛЯЕТСЯ В БЮДЖЕТ ГОРОДА ХАНТЫ-МАНСИЙСКА ПО НОРМАТИВУ **100%**

ТРАНСПОРТНЫЙ НАЛОГ



- РЕГИОНАЛЬНЫЙ НАЛОГ
- УСТАНОВЛЕН ЗАКОНОМ ХАНТЫ-МАНСИЙСКОГО АВТОНОМНОГО ОКРУГА-ЮГРЫ ОТ 14.11.2002 № 62-03 «О ТРАНСПОРТНОМ НАЛОГЕ В ХАНТЫ-МАНСИЙСКОМ АВТОНОМНОМ ОКРУГЕ-ЮГРЕ»
- 20% - ЗАЧИСЛЯЕТСЯ В БЮДЖЕТ ГОРОДА ХАНТЫ-МАНСИЙСКА
- 80% - В БЮДЖЕТ ХАНТЫ-МАНСИЙСКОГО АВТОНОМНОГО ОКРУГА-ЮГРЫ

ПОЛНОМОЧИЯ ОРГАНОВ МЕСТНОГО САМОУПРАВЛЕНИЯ ПРИ УСТАНОВЛЕНИИ МЕСТНЫХ НАЛОГОВ

ЗЕМЕЛЬНЫЙ НАЛОГ

- Представительные органы определяют **налоговые ставки** в пределах, установленных НК РФ
- При установлении налога представительные органы могут устанавливать **налоговые льготы**, основания и порядок их применения, включая установление величины налогового вычета для отдельных категорий налогоплательщиков

НАЛОГ НА ИМУЩЕСТВО ФИЗИЧЕСКИХ ЛИЦ

- Устанавливая налог, представительные органы муниципальных образований определяют **налоговые ставки** в пределах, установленных НК РФ, и **особенности определения налоговой базы** в соответствии с НК РФ
- При установлении налога нормативными правовыми актами представительных органов муниципальных образований могут также устанавливаться **налоговые льготы**, не предусмотренные НК РФ, основания и порядок их применения налогоплательщиками

Льготы по налогу на имущество физических лиц

Решением Думы города Ханты-Мансийска № 551-VI РД от 31.10.2014 года установлена льгота по налогу на имущество физических лиц в размере 100% для лиц, в составе семьи которых имеется ребёнок-инвалид в возрасте до 18 лет



ОЦЕНКА ВЫПАДАЮЩИХ ДОХОДОВ БЮДЖЕТА ГОРОДА ХАНТЫ-МАНСИЙСКА В СВЯЗИ С ПРЕДОСТАВЛЕНИЕМ НАЛОГОВЫХ ЛЬГОТ (ПОНИЖЕНИЕМ НАЛОГОВЫХ СТАВОК) ПО НАЛОГУ НА ИМУЩЕСТВО ФИЗИЧЕСКИХ ЛИЦ

тыс. руб.

Категории налогоплательщиков, которым предоставлена льгота и цель	Снижение ставки по налогу	Объем выпадающих доходов (тыс. руб.)	
		2021 год (факт)	2022 год (оценка)
Лица, в составе семьи которых имеется ребенок-инвалид в возрасте до 18 лет	100	43,0	45,0
Налогоплательщики - владельцы объектов недвижимого имущества, включенного в перечень, определяемый в соответствии с пунктом 7 статьи 378.2 Налогового кодекса Российской Федерации, а также, кадастровая стоимость каждого из которых превышает 300 млн. рублей.	1,5	47952,8	48911,8
Налогоплательщики – владельцы прочих объектов налогообложения.	0,2	730,4	745,0

**ОЦЕНКА ВЫПАДАЮЩИХ ДОХОДОВ БЮДЖЕТА ГОРОДА ХАНТЫ-МАНСИЙСКА
В СВЯЗИ С ПРЕДОСТАВЛЕНИЕМ НАЛОГОВЫХ ЛЬГОТ (ПОНИЖЕНИЕМ
НАЛОГОВЫХ СТАВОК) ПО ЗЕМЕЛЬНОМУ НАЛОГУ**

тыс. руб.

**В городе Ханты-Мансийске льготы по земельному налогу
установлены Решением Думы города Ханты-Мансийска № 116
от 28.10.2016**

Категории налогоплательщиков, которым предоставлена льгота и цель	Снижение ставки по налогу	Объём выпадающих доходов (тыс. руб.)	
		2021 год (факт)	2022 год (оценка)
Всего объём выпадающих доходов		8504,3	8685,1
Ветераны Великой Отечественной войны	100	0,7	0,7
Лица, в составе семьи которых имеется ребенок-инвалид в возрасте до 18 лет	100	2,2	2,4
Инвалиды I и II групп инвалидности, также неработающие инвалиды III группы	100	30,9	34,0
Инвалиды с детства	100	0,0	0,0
Реабилитированные лица и граждане, признанные пострадавшими от политических репрессий	100	11,5	15,0
Неработающие пенсионеры, получающие трудовую пенсию по старости или трудовую пенсию по случаю потери кормильца, в отношении земельных участков, принадлежащих им на праве собственности, праве постоянного (бессрочного) пользования или праве пожизненного наследуемого владения, не используемых ими в предпринимательской деятельности:	50	29,6	35,0
<ul style="list-style-type: none"> • находящихся в составе дачных, садоводческих и огороднических объединений; • предназначенных для размещения гаражей 			
Социально ориентированные некоммерческие организации, состоящие в Реестре социально ориентированных некоммерческих организаций в соответствии с постановлением Администрации города Ханты-Мансийска от 15 марта 2017 года № 180 «О Реестре социально ориентированных некоммерческих организаций», в отношении земельных участков, используемых ими для осуществления видов деятельности, предусмотренных пунктом 1 статьи 31.1 Федерального закона от 12 января 1996 года № 7-ФЗ «О некоммерческих организациях»	100	0,0	0,0
Налогоплательщики – владельцы земель, отнесенных к землям сельскохозяйственного назначения или к землям в составе зон сельскохозяйственного использования и используемых для сельскохозяйственного производства	0,2	0,3	0,3

Отчёт об исполнении бюджета города Ханты-Мансийска


2022 ГОД

Категории налогоплательщиков, которым предоставлена льгота и цель	Снижение ставки по налогу	Объём выпадающих доходов (тыс. руб.)	
		2021 год (факт)	2022 год (оценка)
<p>Налогоплательщики - владельцы земельных участков:</p> <ul style="list-style-type: none"> - (не используемых в предпринимательской деятельности, приобретенных (предоставленных) для ведения личного подсобного хозяйства, садоводства или огородничества, а также земельных участков общего назначения; - занятых жилищным фондом и объектами инженерной инфраструктуры жилищно-коммунального комплекса (за исключением доли в праве на земельный участок, приходящейся на объект, не относящийся к жилищному фонду и к объектам инженерной инфраструктуры жилищно-коммунального комплекса) или приобретенных (предоставленных) для жилищного строительства (за исключением земельных участков, приобретенных (предоставленных) для индивидуального жилищного строительства, используемых в предпринимательской деятельности); 	0,1	1603,9	1636,0
<p>Налогоплательщики – владельцы земельных участков, предназначенных для размещения объектов рекреационного и лечебно-оздоровительного назначения;</p>	1	0,0	0,0
<p>Налогоплательщики – владельцы земельных участков:</p> <ul style="list-style-type: none"> - предназначенных для размещения объектов торговли, общественного питания и бытового обслуживания; - предназначенных для размещения производственных (включая административных) зданий, строений, сооружений промышленности, коммунального хозяйства, материально-технического, продовольственного снабжения, сбыта и заготовок; - предназначенных для размещения объектов образования, науки, здравоохранения и социального обеспечения, физической культуры и спорта, культуры, искусства; - предназначенных для размещения автостоянок; - занятые особо охраняемыми природными территориями, скверами, парками; 	0,8	5698,2	5821,7
<p>Налогоплательщики - владельцы земельных участков, предназначенных:</p> <ul style="list-style-type: none"> - для размещения портов, водных, железнодорожных вокзалов, автодорожных вокзалов, аэропортов, аэродромов, аэровокзалов; - для размещения гаражей; - для размещения гостиниц; - для размещения электростанций; - для разработки полезных ископаемых, размещения железнодорожных путей, автомобильных дорог, искусственно созданных внутренних водных путей, причалов, пристаней, полос отвода железных и автомобильных дорог, водных путей, трубопроводов, кабельных, радиорелейных и воздушных линий связи и линий радиофикации, воздушных линий электропередачи конструктивных элементов и сооружений, объектов, необходимых для эксплуатации, содержания, строительства, реконструкции, ремонта, развития наземных и подземных зданий, строений, сооружений, устройств транспорта, энергетики и связи; размещения наземных сооружений и инфраструктуры спутниковой связи, объектов космической деятельности, военных объектов. 	0,5	1127,0	1140,0

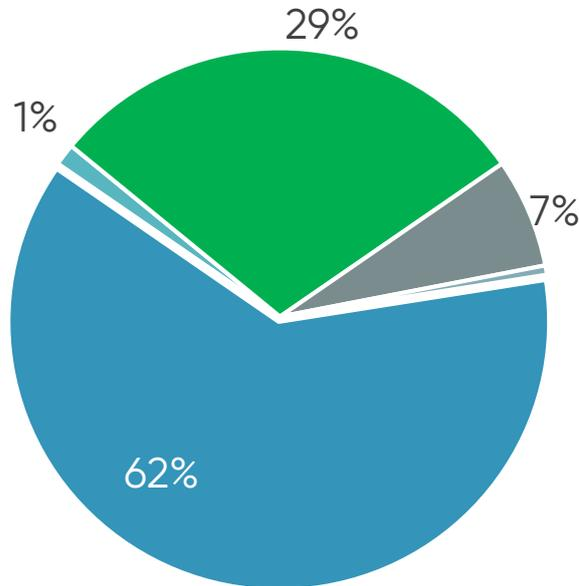
НЕНАЛОГОВЫЕ ДОХОДЫ БЮДЖЕТА ГОРОДА ХАНТЫ-МАНСИЙСКА

В соответствии с бюджетным законодательством Российской Федерации в бюджет города Ханты-Мансийска поступают **НЕНАЛОГОВЫЕ ДОХОДЫ**:

- доходы от использования имущества, находящегося в муниципальной собственности, за исключением имущества бюджетных и автономных учреждений, а также имущества муниципальных унитарных предприятий
- доходы от продажи имущества (кроме акций и иных форм участия в капитале), находящегося в муниципальной собственности, за исключением имущества бюджетных и автономных учреждений, а также имущества муниципальных унитарных предприятий
- доходы от платных услуг, оказываемых казенными учреждениями,
- средства, внесенные участником закупок в качестве обеспечения заявки на участие в конкурсе (аукционе) и (или) обеспечения исполнения муниципального контракта и не подлежащие возврату в соответствии с законодательством Российской Федерации о контрактной системе в сфере закупок товаров, работ, услуг для обеспечения государственных и муниципальных нужд
- средства, полученные в результате применения мер гражданско-правовой ответственности к поставщикам (исполнителям, подрядчикам) за неисполнение или ненадлежащее исполнение обязательств, предусмотренных муниципальным контрактом
- средства, полученные в результате применения мер гражданско-правовой, административной и уголовной ответственности, в том числе штрафы, конфискации, компенсации, а также средства, полученные в возмещение вреда, причиненного муниципальному образованию, и иные суммы принудительного изъятия
- инициативные платежи
- иные неналоговые доходы



СТРУКТУРА НЕНАЛОГОВЫХ ДОХОДОВ БЮДЖЕТА ГОРОДА ХАНТЫ-МАНСИЙСКА В 2022 ГОДУ



- Доходы от имущества, находящегося в муниципальной собственности
- Доходы от оказания платных услуг и компенсации затрат государства
- Доходы от продажи материальных и нематериальных активов
- Штрафы, санкции, возмещение ущерба
- Прочие неналоговые доходы



НЕНАЛОГОВЫЕ ДОХОДЫ БЮДЖЕТА ГОРОДА ХАНТЫ-МАНСИЙСКА

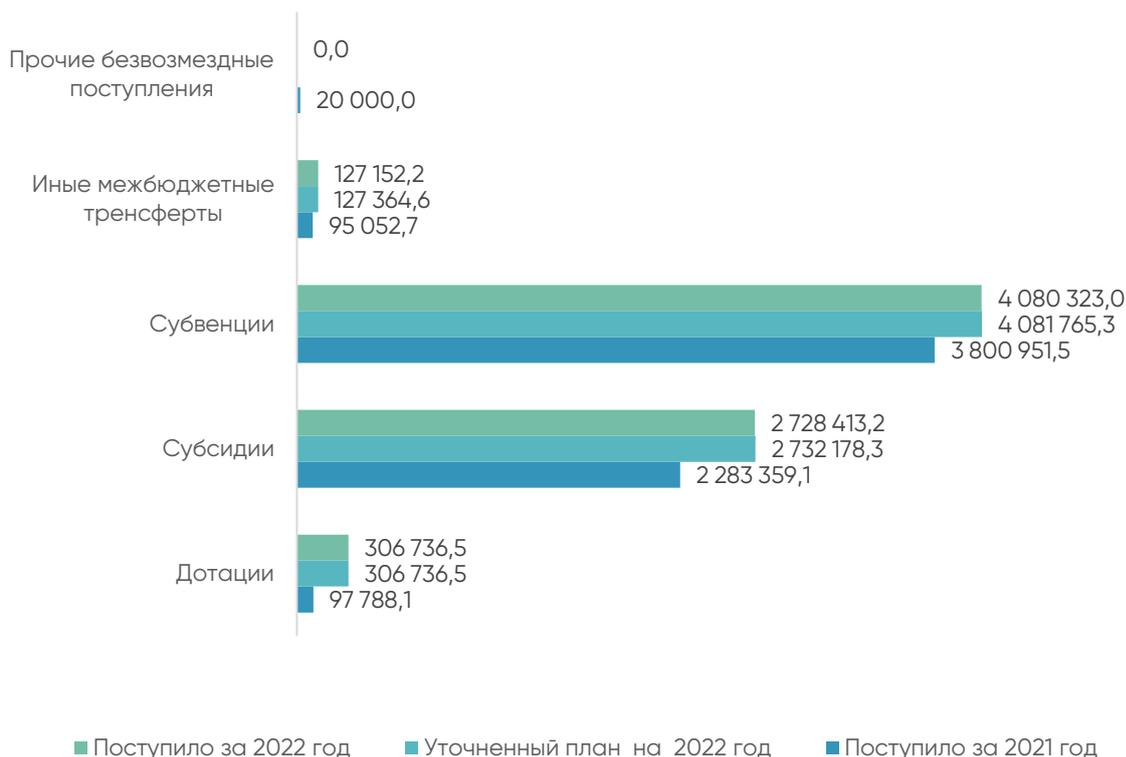
тыс. руб.

Наименование	Исполнено в 2021 году	План на 2022 год	Исполнено в 2022 году	% исполнения плана
Доходы от имущества, находящегося в муниципальной собственности	216 001,0	194 494,7	196 696,5	101,1%
Платежи за пользование природными ресурсами	10 783,6	-	221,9	
Доходы от оказания платных услуг и компенсация затрат государства	42 609,9	3 089,8	4 152,0	134,4%
Доходы от продажи материальных и нематериальных активов	97 904,7	86 745,4	92 951,1	107,2%
Штрафы, санкции, возмещение ущерба	34 482,3	20 356,7	20 781,8	102,1%
Прочие неналоговые доходы	1 562,6	382,5	1 769,9	462,7%
ИТОГО	403 344,1	305 069,1	316 573,2	103,8%

НЕНАЛОГОВЫЕ ДОХОДЫ в 2022 году поступили в сумме 316 573,2 тыс. рублей, плановые назначения 2022 года выполнены на 103,8%. В структуре собственных доходов бюджета города неналоговые доходы составили 6,4%. По отношению к 2021 году, отмечено снижение поступлений неналоговых доходов на 21,5%.

БЕЗВОЗМЕЗДНЫЕ ПОСТУПЛЕНИЯ В БЮДЖЕТ ГОРОДА ХАНТЫ-МАНСИЙСКА

тыс. руб.



БЕЗВОЗМЕДНЫЕ ПОСТУПЛЕНИЯ в бюджет города в 2022 году составили **7 237 938,3 тыс. рублей**, установленный на 2022 год план исполнен на 99,9%. По сравнению с 2021 годом поступления выросли на 15,5%.

ДОТАЦИИ БЮДЖЕТУ ГОРОДА ХАНТЫ-МАНСИЙСКА

4,2% в структуре безвозмездных поступлений составляют дотации бюджету города из бюджета Ханты-Мансийского автономного округа – Югры, которые поступили в сумме 306 736,5 тыс. рублей

тыс. руб.

Наименование показателя	Исполнено в 2021 году	План на 2022 год	Исполнено в 2022 году	% исполнения
Дотации бюджетам субъектов Российской Федерации и муниципальных образований	97 788,1	306 736,5	306 736,5	100%
Дотации бюджетам городских округов на поддержку мер по обеспечению сбалансированности бюджетов	29 242,2	204 906,6	204 906,6	100%
Дотации для финансового обеспечения расходных обязательств муниципальных образований Ханты-Мансийского автономного округа – Югры по решению вопросов местного значения в целях реализации отдельных задач социально-экономического развития и социально значимых проектов.		48 459,1	48 459,1	100%
Дотации для финансового обеспечения расходных обязательств муниципальных образований Ханты-Мансийского автономного округа – Югры по решению вопросов местного значения. Постановление Правительства ХМАО-Югры от 08.07.2022 № 327-п (для служебного пользования)		5 247,5	5 247,5	100%
Дотации на поощрение достижения наилучших значений показателей деятельности органов местного самоуправления городских округов и муниципальных районов ХМАО-Югры	17 305,3	36 315,4	36 315,4	100%
Дотации в целях стимулирования роста налогового потенциала и качества бюджетного планирования доходов в городских округах и муниципальных районах Ханты-Мансийского автономного округа - Югры	6 820,9	4 515,9	4 515,9	100%
Дотации на поощрение достижения высоких показателей качества организации и осуществления бюджетного процесса в городских округах и муниципальных районах Ханты-Мансийского автономного округа – Югры		7 292,0	7 292,0	100%
Дотации для поощрения достижения наилучших значений показателей деятельности органов местного самоуправления муниципальных районов и городских округов автономного округа, стимулирования роста налогового потенциала и качества планирования доходов в городских округах и муниципальных районах автономного округа за счет средств дотации (гранта) из федерального бюджета	44 419,7			

СУБСИДИИ БЮДЖЕТУ ГОРОДА ХАНТЫ-МАНСИЙСКА

37,7% безвозмездных поступлений составляют субсидии в сумме 2 728 413,2 тыс. рублей.

тыс. руб.

Наименование показателя	Исполнено в 2021 году	План на 2022 год	Исполнено в 2022 году	% исполнения
Субсидии бюджетам бюджетной системы Российской Федерации (межбюджетные субсидии)	2 283 359,1	2 732 178,3	2 728 413,2	99,9%
Субсидии бюджетам на строительство, модернизацию, ремонт и содержание автомобильных дорог общего пользования, в том числе дорог в поселениях (за исключением автомобильных дорог федерального значения)	130 281,6	100 283,8	100 267,7	99,9%
Субсидии бюджетам городских округов на софинансирование капитальных вложений в объекты муниципальной собственности	1 193 840,2	1 117 119,8	1 755 288,5	157,1%
Субсидии бюджетам городских округов на государственную поддержку организаций, входящих в систему спортивной подготовки	292,0	553,6	553,6	100%
Субсидии бюджетам городских округов на организацию бесплатного горячего питания обучающихся, получающих начальное общее образование в государственных и муниципальных образовательных организациях	36 319,4	41 819,6	41 091,0	98,3%
Субсидии бюджетам на создание новых мест в образовательных организациях различных типов для реализации дополнительных общеразвивающих программ всех направленностей	1 399,5			
Субсидии бюджетам городских округов на реализацию мероприятий по обеспечению жильем молодых семей	5 446,5	12 103,9	12 103,9	100,0%
Субсидии бюджетам городских округов на поддержку отрасли культуры	385,0	419,8	419,8	100,0%
Субсидии бюджетам городских округов на реализацию программ формирования современной городской среды	22 099,2	21 581,6	21 581,5	100,0%
Прочие субсидии	893 295,6	1 438 296,2	797 107,3	55,4%

СУБВЕНЦИИ БЮДЖЕТУ ГОРОДА ХАНТЫ-МАНСИЙСКА

56,4% безвозмездных поступлений составляют субвенции в сумме 4 080 323,0 тыс. рублей.

тыс. руб.

Наименование показателя	Исполнено в 2021 году	План на 2022 год	Исполнено в 2022 году	% исполнения
Субвенции бюджетам бюджетной системы Российской Федерации	3 800 951,5	4 081 765,3	4 080 323,0	100,0%
Субвенции бюджетам городских округов на выполнение передаваемых полномочий субъектов Российской Федерации	3 651 127,0	3 905 994,6	3 905 994,5	100,0%
Субвенции бюджетам городских округов на компенсацию части платы, взимаемой с родителей (законных представителей) за присмотр и уход за детьми, посещающими образовательные организации, реализующие образовательные программы дошкольного образования	72 469,0	77 487,0	77 487,0	100,0%
Субвенции бюджетам городских округов на предоставление жилых помещений детям-сиротам и детям, оставшимся без попечения родителей, лицам из их числа по договорам найма специализированных жилых помещений	62 742,2	71 008,3	71 008,3	100,0%
Субвенции бюджетам городских округов на осуществление полномочий по составлению (изменению) списков кандидатов в присяжные заседатели федеральных судов общей юрисдикции в Российской Федерации	18,9	8,1	8,1	100,0%
Субвенции бюджетам городских округов на осуществление полномочий по обеспечению жильем отдельных категорий граждан, установленных Федеральным законом от 12 января 1995 года № 5-ФЗ «О ветеранах», в соответствии с Указом Президента Российской Федерации от 7 мая 2008 года № 714 "Об обеспечении жильем ветеранов Великой Отечественной войны 1941 - 1945 годов»		4 125,8	2 683,6	65,0%
Субвенции бюджетам городских округов на осуществление полномочий по обеспечению жильем отдельных категорий граждан, установленных Федеральным законом от 12 января 1995 года № 5-ФЗ «О ветеранах»	945,0	8 983,8	8 983,8	100,0%
Субвенции бюджетам городских округов на осуществление полномочий по обеспечению жильем отдельных категорий граждан, установленных Федеральным законом от 24 ноября	2 835,0	3 047,6	3 047,6	100,0%


1995 года № 181-ФЗ «О социальной защите инвалидов в Российской Федерации»				
Субвенции бюджетам на проведение Всероссийской переписи населения 2020 года	249,6			
Субвенции бюджетам городских округов на государственную регистрацию актов гражданского состояния	10 564,7	10 290,1	10 290,1	100,0%
Прочие субвенции		820,0	820,0	100,0%
Иные межбюджетные трансферты	95 052,7	127 364,6	127 152,2	99,8%
Межбюджетные трансферты, передаваемые бюджетам городских округов на проведение мероприятий по обеспечению деятельности советников директора по воспитанию и взаимодействию с детскими общественными объединениями в общеобразовательных организациях		1 869,6	1 865,4	99,8%
Межбюджетные трансферты, передаваемые бюджетам на ежемесячное денежное вознаграждение за классное руководство педагогическим работникам государственных и муниципальных образовательных организаций, реализующих образовательные программы начального общего образования, образовательные программы основного общего образования, образовательные программы среднего общего образования	79 766,3	84 816,2	84 632,3	99,8%
Межбюджетные трансферты, передаваемые бюджетам городских округов, за счет средств резервного фонда Правительства Российской Федерации		4 875,1	4 875,1	100,0%
Прочие межбюджетные трансферты, передаваемые бюджетам городских округов	15 286,5	35 803,8	35 779,4	99,9%
ПРОЧИЕ БЕЗВОЗМЕЗДНЫЕ ПОСТУПЛЕНИЯ	20 000,0			
Прочие безвозмездные поступления в бюджеты муниципальных округов	20 000,0			
ВОЗВРАТ ОСТАТКОВ СУБСИДИЙ, СУБВЕНЦИЙ И ИНЫХ МЕЖБЮДЖЕТНЫХ ТРАНСФЕРТОВ, ИМЕЮЩИХ ЦЕЛЕВОЕ НАЗНАЧЕНИЕ, ПРОШЛЫХ ЛЕТ	-31 436,1	0,0	-4 686,6	
Возврат остатков субсидий, субвенций и иных межбюджетных трансфертов, имеющих целевое назначение, прошлых лет из бюджетов муниципальных округов	-31 436,1	0,0	-4 686,6	

РАСХОДЫ БЮДЖЕТА ГОРОДА ХАНТЫ-МАНСИЙСКА

Формирование расходов осуществляется в соответствии с расходными обязательствами, законодательно закрепленными за соответствующими уровнями бюджетов

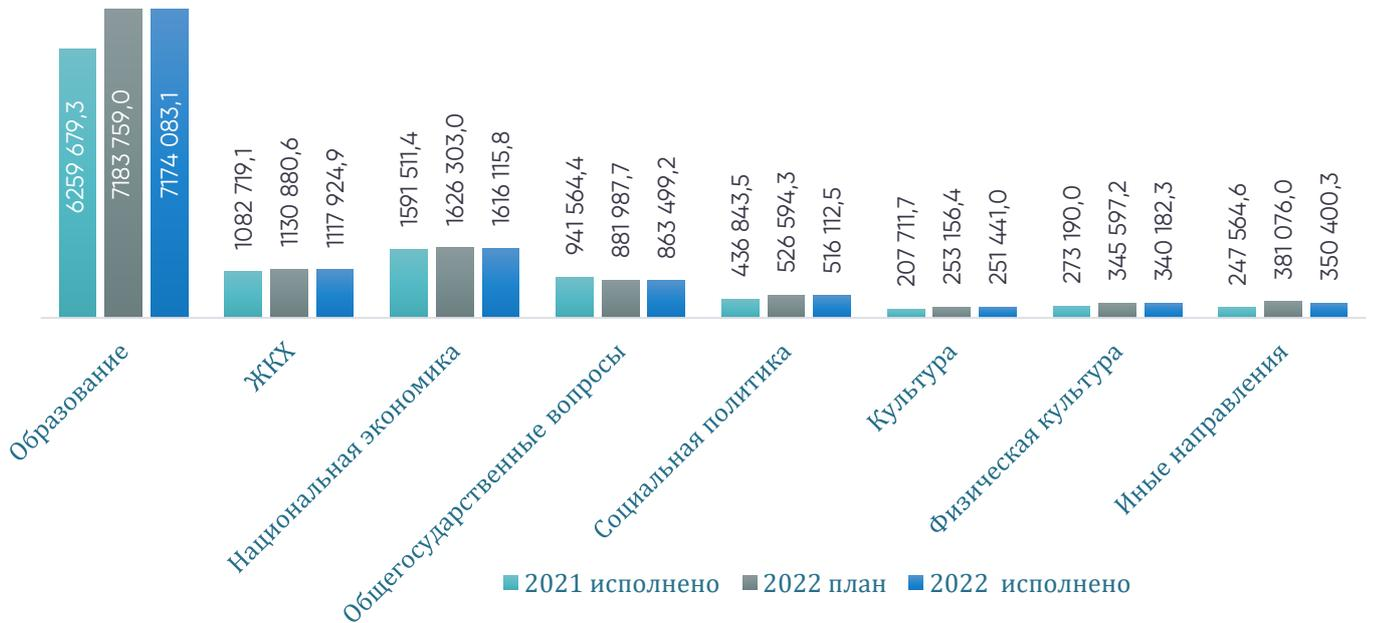
Бюджет формируется: по разделам, по ведомствам,
по муниципальным программам.
Для этого применяется бюджетная классификация:

- ✓ **Функциональная** классификация
- ✓ **Ведомственная** классификация
- ✓ **Классификация по муниципальным программам**

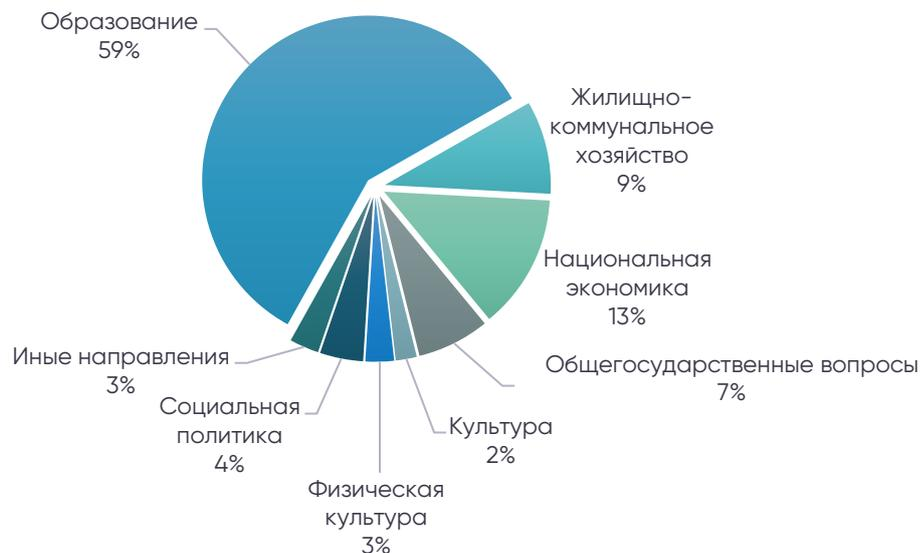


ИСПОЛНЕНИЕ РАСХОДНОЙ ЧАСТИ БЮДЖЕТА в разрезе функциональной классификации расходов

тыс. руб.



Функциональная классификация отражает направление средств бюджета на выполнение основных функций государства (образование, культура, здравоохранение, социальная политика, физическая культура и т. д).



ИСПОЛНЕНИЕ РАСХОДНОЙ ЧАСТИ БЮДЖЕТА в разрезе функциональной классификации расходов

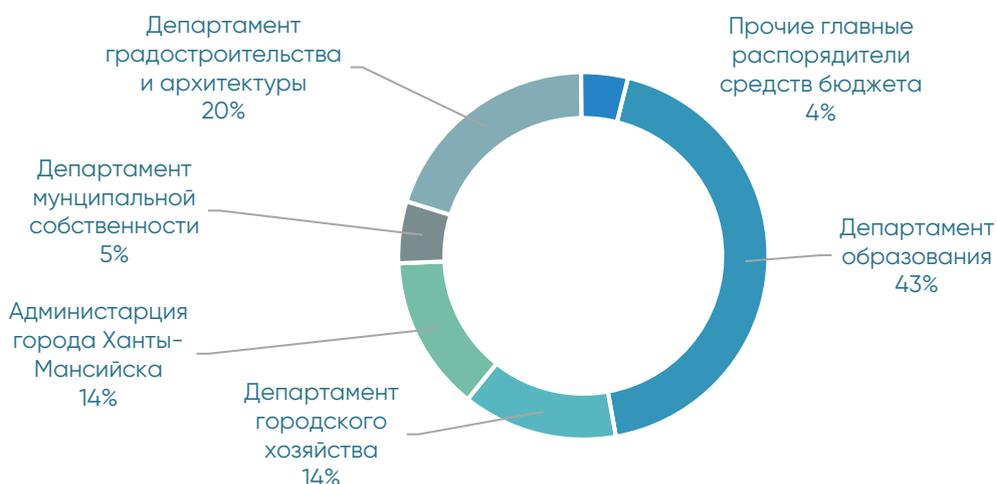
тыс. руб.

Наименование разделов классификации расходов бюджетов	2021 год (отчет)	2022 год		
		Уточнённый план	Исполнено	% исполнения
Общегосударственные вопросы	941 564,4	881 987,7	863 499,2	97,9%
Национальная безопасность и правоохранительная деятельность	164 819,2	236 820,5	235 265,4	99,3%
Национальная экономика	1 591 511,4	1 626 303,0	1 616 115,8	99,4%
Жилищно-коммунальное хозяйство	1 082 719,1	1 130 880,6	1 117 924,9	98,9%
Охрана окружающей среды	221,0	163,6	163,5	99,9%
Образование	6 259 679,3	7 183 759,0	7 174 083,1	99,9%
Культура, кинематография	207 711,7	253 156,4	251 441,0	99,3%
Здравоохранение	1 087,3	3 400,0	3 400,0	100,0%
Социальная политика	436 843,5	526 594,3	516 112,5	98,0%
Физическая культура и спорт	273 190,0	345 597,2	340 182,3	98,4%
Средства массовой информации	80 019,5	140 615,4	111 494,9	79,3%
Обслуживание государственного и муниципального долга	1 417,6	76,5	76,5	100,0%
Всего:	11 040 784,0	12 329 354,2	12 229 759,1	99,2%

ИСПОЛНЕНИЕ РАСХОДНОЙ ЧАСТИ БЮДЖЕТА в разрезе ведомственной классификации расходов

тыс. руб.

Наименование главного распорядителя бюджетных средств	2021 год (отчет)	2022 год		
		Уточнённый план	Исполнено	% исполнения
Дума города Ханты-Мансийска	43 370,0	38 629,0	38 629,0	100,0%
Счетная палата города Ханты-Мансийска	0,0	8 824,3	8 824,3	100,0%
Администрация города Ханты-Мансийска	1 582 389,1	1 721 483,8	1 664 849,0	96,7%
Департамент управления финансами Администрации города Ханты-Мансийска	87 234,7	86 829,5	84 005,1	96,7%
Департамент муниципальной собственности Администрации города Ханты-Мансийска	484 059,0	673 783,6	665 911,1	98,8%
Департамент образования Администрации города Ханты-Мансийска	5 037 100,0	5 306 792,5	5 293 925,6	99,8%
Управление по физической культуре, спорту, молодежной политике и туризму Администрации города Ханты-Мансийска	267 601,9	371 417,1	367 468,1	98,9%
Департамент городского хозяйства Администрации города Ханты-Мансийска	1 788 478,9	1 661 451,2	1 658 808,0	99,8%
Департамент градостроительства и архитектуры Администрации города Ханты-Мансийска	1 750 550,4	2 460 143,2	2 447 338,9	99,5%
Всего:	11 040 784,0	12 329 354,2	12 229 759,1	99,2%



ИСПОЛНЕНИЕ РАСХОДНОЙ ЧАСТИ БЮДЖЕТА в разрезе муниципальных программ (целевых статей)

тыс. руб.



Бюджет города Ханты-Мансийска сохраняет социальную направленность.
71 % в структуре программных расходов бюджета направлены на реализацию программ в социальной сфере

ИСПОЛНЕНИЕ РАСХОДНОЙ ЧАСТИ БЮДЖЕТА в разрезе муниципальных программ (целевых статей)

Наименование	2021 год (отчет)	тыс. руб.		
		Уточнённый план	Исполнено	% исполнения
Муниципальные программы в социальной сфере (7 программ)	7 425 393,8	8 798 450,1	8 734 023,5	99,3%
Муниципальная программа «Доступная среда в городе Ханты-Мансийске»	921,6	2 486,4	2 486,4	100,0%
Муниципальная программа «Развитие физической культуры и спорта в городе Ханты-Мансийске»	275 881,6	347 028,1	341 613,2	98,4%
Муниципальная программа «Развитие культуры в городе Ханты-Мансийске»	201 802,7	247 247,4	245 532,0	99,3%
Муниципальная программа «Развитие образования в городе Ханты-Мансийске»	6 145 959,0	6 676 431,4	6 665 095,3	99,8%
Муниципальная программа «Обеспечение доступным и комфортным жильем жителей города Ханты-Мансийска»	204 889,2	468 206,0	463 025,6	98,9%
Муниципальная программа «Молодежь города Ханты-Мансийска»	242 913,9	598 036,8	597 587,0	99,9%
Муниципальная программа «Развитие гражданского общества в городе Ханты-Мансийске»	353 025,8	459 014,0	418 684,0	91,2%
Муниципальные программы в сфере жилищно-коммунального хозяйства (2 программы)	1 239 382,1	1 140 750,5	1 129 682,1	99,0%
Муниципальная программа «Развитие жилищно-коммунального комплекса и повышение энергетической эффективности в городе Ханты-Мансийске»	95 596,7	12 493,7	12 493,7	100,0%
Муниципальная программа «Развитие жилищного и дорожного хозяйства, благоустройство города Ханты-Мансийска»	1 143 785,4	1 128 256,8	1 117 188,4	99,0%
Муниципальные программы в сфере развития отраслей экономики (7 программ)	1 459 065,1	1 447 404,7	1 440 443,5	99,5%
Муниципальная программа «Осуществление городом Ханты-Мансийском функций административного центра Ханты-Мансийского автономного округа – Югры»	454 545,5	454 545,5	454 545,5	100,0%
Муниципальная программа «Развитие транспортной системы города	464 447,6	555 742,7	555 369,8	99,9%

Отчёт об исполнении бюджета города Ханты-Мансийска | 2022 ГОД

Наименование	2021 год (отчет)	Уточнённый план	2022 год Исполнено	% исполнения
Ханты-Мансийска»				
Муниципальная программа «Содействие развитию садоводческих, огороднических некоммерческих объединений граждан в городе Ханты-Мансийске»	2 862,8	2 478,8	2 478,8	100,0%
Муниципальная программа «Основные направления развития в области управления и распоряжения муниципальной собственностью города Ханты-Мансийска»	298 907,7	163 447,4	159 419,6	97,5%
Муниципальная программа «Обеспечение градостроительной деятельности на территории города Ханты-Мансийска»	154 554,3	163 873,6	161 635,5	98,6%
Муниципальная программа «Проектирование и строительство инженерных сетей на территории города Ханты-Мансийска»	0,0	15 004,0	15 004,0	100,0%
Муниципальная программа «Развитие отдельных секторов экономики города Ханты-Мансийска»	83 747,2	92 312,7	91 990,3	99,7%
Муниципальные программы в иных сферах (4 программ)	916 943,0	942 748,9	925 610,0	98,2%
Муниципальная программа «Профилактика правонарушений в сфере обеспечения общественной безопасности и правопорядка в городе Ханты-Мансийске»	20 233,6	47 820,6	47 818,1	100,0%
Муниципальная программа «Управление муниципальными финансами города Ханты-Мансийска»	127 939,6	134 322,4	131 497,9	97,9%
Муниципальная программа «Защита населения и территории от чрезвычайных ситуаций, обеспечение пожарной безопасности города Ханты-Мансийска»	138 669,6	163 950,0	162 805,2	99,3%
Муниципальная программа «Развитие муниципальной службы в городе Ханты-Мансийске»	630 100,2	596 655,9	583 488,8	97,8%
Всего по муниципальным программам:	11 040 784,0	12 329 354,2	12 229 759,1	99,2%


**МУНИЦИПАЛЬНАЯ ПРОГРАММА
«ДОСТУПНАЯ СРЕДА В ГОРОДЕ ХАНТЫ-МАНСИЙСКЕ»**

ЦЕЛЬ МУНИЦИПАЛЬНОЙ ПРОГРАММЫ

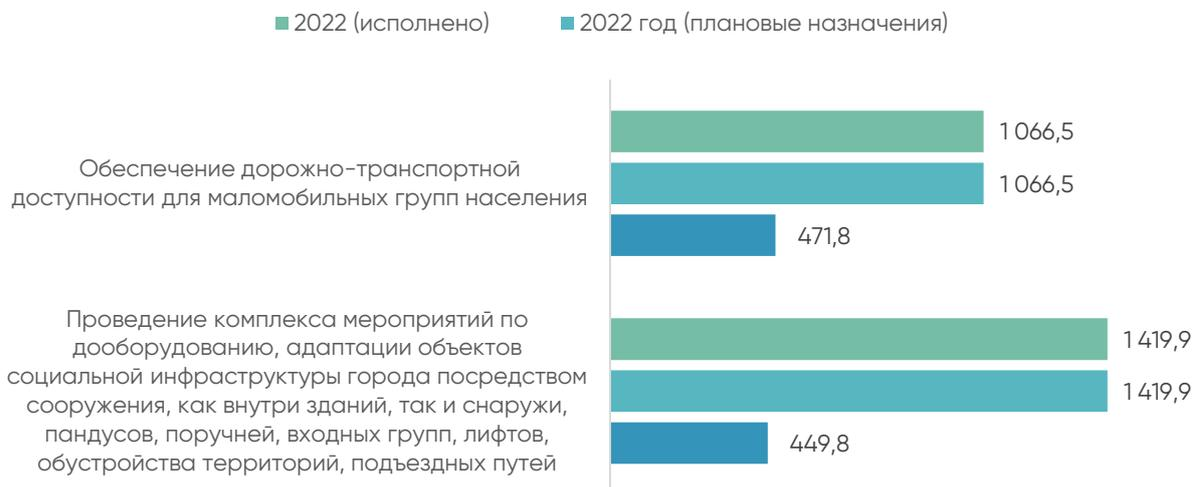


ФОРМИРОВАНИЕ УСЛОВИЙ УСТОЙЧИВОГО РАЗВИТИЯ ДОСТУПНОЙ СРЕДЫ ДЛЯ МАЛОМОБИЛЬНЫХ ГРУПП НАСЕЛЕНИЯ В ПРИОРИТЕТНЫХ СФЕРАХ ЖИЗНЕДЕЯТЕЛЬНОСТИ, ОБЕСПЕЧЕНИЕ БЕСПРЕпятственного ДОСТУПА К ОБЪЕКТАМ СОЦИАЛЬНОЙ ИНФРАСТРУКТУРЫ

**ОБЪЕМЫ АССИГНОВАНИЙ НА РЕАЛИЗАЦИЮ МУНИЦИПАЛЬНОЙ ПРОГРАММЫ
«ДОСТУПНАЯ СРЕДА В ГОРОДЕ ХАНТЫ-МАНСИЙСКЕ»**



**СТРУКТУРА РАСХОДОВ МУНИЦИПАЛЬНОЙ ПРОГРАММЫ
«ДОСТУПНАЯ СРЕДА В ГОРОДЕ ХАНТЫ-МАНСИЙСКЕ»**



**ЦЕЛЕВЫЕ ПОКАЗАТЕЛИ МУНИЦИПАЛЬНОЙ ПРОГРАММЫ
«ДОСТУПНАЯ СРЕДА В ГОРОДЕ ХАНТЫ-МАНСИЙСКЕ»**

Наименование показателя	ед. изм.	Значение показателя на 2022 год		Объем ассигнований, направленных на достижение показателя, тыс. руб.
		план	факт	
Доля объектов социальной инфраструктуры, доступных для маломобильных групп населения, находящихся в муниципальной собственности	%	96,9	96,9	1 419,9
Количество организаций социальной инфраструктуры города, объектов государственной собственности, с которыми проведена работа по обеспечению условий для беспрепятственного доступа к объектам	ед.	60	60	
Количество участников межрегионального форума для людей с ограниченными возможностями здоровья «Независимость - в движении»	чел.	100	500	
Доля доступных для маломобильных групп населения пешеходных переходов	%	91	91	1 066,5

МУНИЦИПАЛЬНАЯ ПРОГРАММА «ПРОФИЛАКТИКА ПРАВОНАРУШЕНИЙ В СФЕРЕ ОБЕСПЕЧЕНИЯ ОБЩЕСТВЕННОЙ БЕЗОПАСНОСТИ И ПРАВОПОРЯДКА В ГОРОДЕ ХАНТЫ- МАНСИЙСКЕ»

ЦЕЛЬ МУНИЦИПАЛЬНОЙ ПРОГРАММЫ



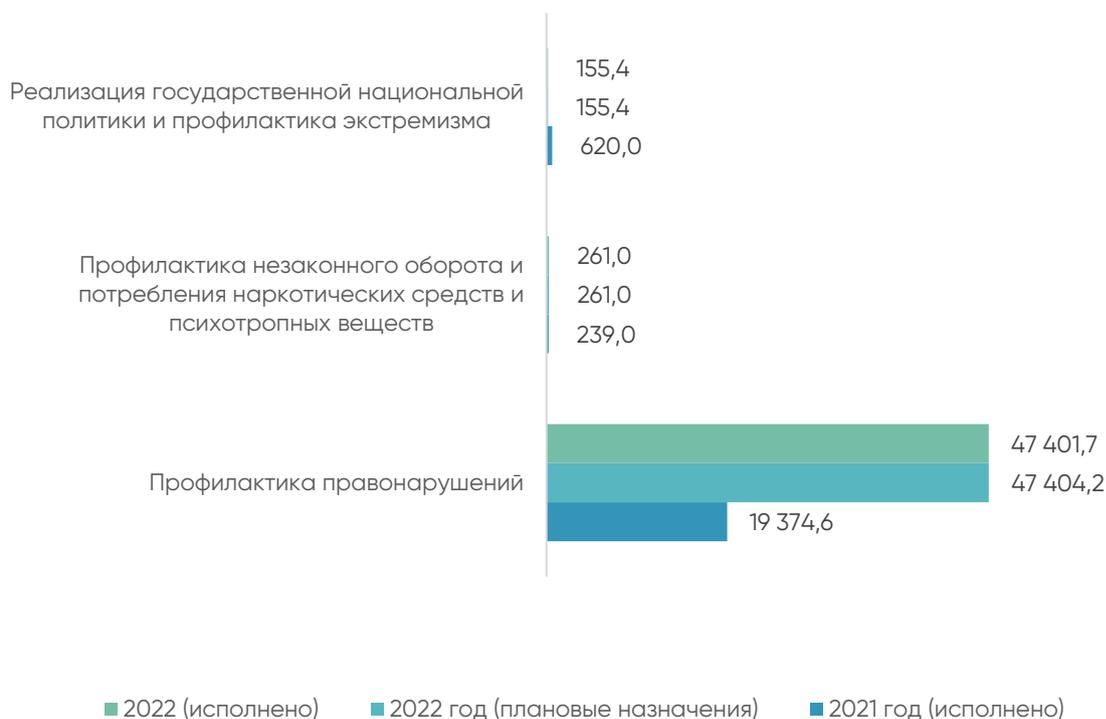
1. СНИЖЕНИЕ УРОВНЯ ПРЕСТУПНОСТИ.
2. УКРЕПЛЕНИЕ ЕДИНСТВА НАРОДОВ РОССИЙСКОЙ ФЕДЕРАЦИИ, ПРОЖИВАЮЩИХ НА ТЕРРИТОРИИ ГОРОДСКОГО ОКРУГА ХАНТЫ-МАНСИЙСК, ПРОФИЛАКТИКА ЭКСТРЕМИЗМА НА НАЦИОНАЛЬНОЙ И РЕЛИГИОЗНОЙ ПОЧВЕ В ГОРОДСКОМ ОКРУГЕ ХАНТЫ-МАНСИЙСК.
3. ОБЕСПЕЧЕНИЕ ПРАВ ГРАЖДАН В ОТДЕЛЬНЫХ СФЕРАХ ЖИЗНЕДЕЯТЕЛЬНОСТИ.

ОБЪЕМЫ АССИГНОВАНИЙ НА РЕАЛИЗАЦИЮ МУНИЦИПАЛЬНОЙ ПРОГРАММЫ «ПРОФИЛАКТИКА ПРАВОНАРУШЕНИЙ В СФЕРЕ ОБЕСПЕЧЕНИЯ ОБЩЕСТВЕННОЙ БЕЗОПАСНОСТИ И ПРАВОПОРЯДКА В ГОРОДЕ ХАНТЫ-МАНСИЙСКЕ»



**СТРУКТУРА РАСХОДОВ МУНИЦИПАЛЬНОЙ ПРОГРАММЫ
«ПРОФИЛАКТИКА ПРАВОНАРУШЕНИЙ В СФЕРЕ ОБЕСПЕЧЕНИЯ ОБЩЕСТВЕННОЙ
БЕЗОПАСНОСТИ И ПРАВОПОРЯДКА
В ГОРОДЕ ХАНТЫ-МАНСИЙСКЕ»**

тыс. руб.



**ЦЕЛЕВЫЕ ПОКАЗАТЕЛИ МУНИЦИПАЛЬНОЙ ПРОГРАММЫ
«ПРОФИЛАКТИКА ПРАВОНАРУШЕНИЙ В СФЕРЕ ОБЕСПЕЧЕНИЯ ОБЩЕСТВЕННОЙ
БЕЗОПАСНОСТИ И ПРАВОПОРЯДКА В ГОРОДЕ ХАНТЫ-МАНСИЙСКЕ»**

Наименование показателя	ед. изм.	Значение показателя на 2022 год		Объем ассигнований, направленных на достижение показателя, тыс. руб.
		план	факт	
Уровень преступности (число зарегистрированных преступлений на 100 тыс. чел. населения)	ед.	1 303,5	1 303,1	47 401,7
Число видеокамер, установленных в общественных местах, в том числе на улицах	ед.	139	202	
Доля общеуголовных преступлений, совершенных на улице, в числе зарегистрированных общеуголовных преступлений	%	27	19,1	

Отчёт об исполнении бюджета города Ханты-Мансийска | 2022 ГОД

Наименование показателя	ед. изм.	Значение показателя на 2022 год		Объем ассигнований, направленных на достижение показателя, тыс. руб.
		план	факт	
Доля административных правонарушений, посягающих на общественный порядок и общественную безопасность, выявленных с участием народных дружинников (глава 20 Кодекса Российской Федерации об административных правонарушениях), в общем количестве таких правонарушений	%	1,9	2,6	
Общая распространенность наркомании (число лиц, зарегистрированных в учреждениях здравоохранения с диагнозом наркомания, в расчете на 100 тыс. чел. населения)	чел.	185,2	115,5	261,0
Доля граждан, положительно оценивающих состояние межнациональных отношений в городе Ханты-Мансийске, в общем количестве граждан	%	79	91	155,4
Число участников мероприятий, направленных на укрепление общероссийского гражданского единства	тыс. чел.	45,6	100,2	
Численность участников мероприятий, направленных на этнокультурное развитие народов России	тыс. чел.	7,9	81,1	
Доля потребительских споров, разрешенных в досудебном и внесудебном порядке, в общем количестве споров с участием потребителей	%	86,5	86,5	

**МУНИЦИПАЛЬНАЯ ПРОГРАММА
«РАЗВИТИЕ ФИЗИЧЕСКОЙ КУЛЬТУРЫ И СПОРТА
В ГОРОДЕ ХАНТЫ-МАНСИЙСКЕ»**

ЦЕЛЬ МУНИЦИПАЛЬНОЙ ПРОГРАММЫ



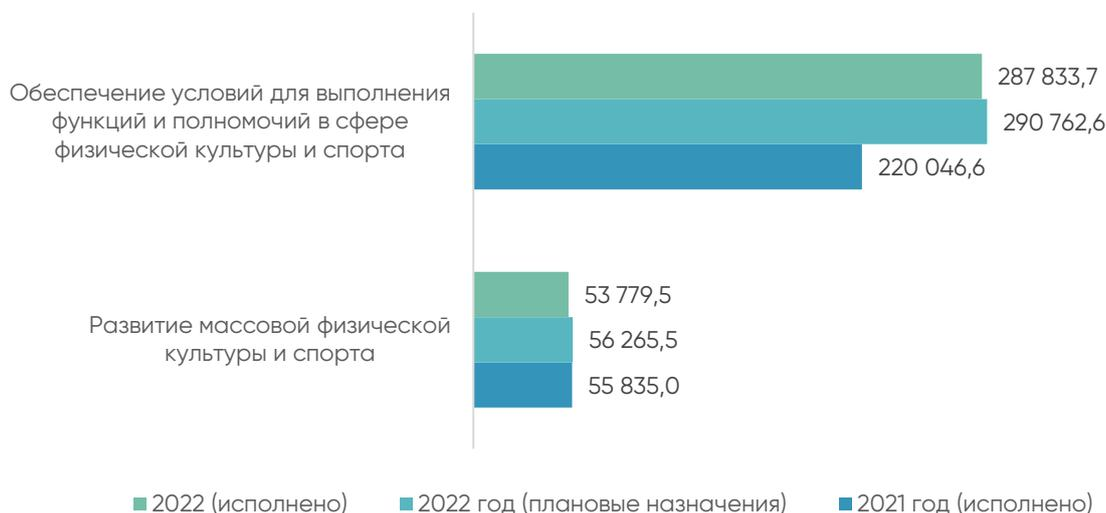
1. СОЗДАНИЕ УСЛОВИЙ, ОРИЕНТИРУЮЩИХ ГРАЖДАН НА ЗДОРОВЫЙ ОБРАЗ ЖИЗНИ, В ТОМ ЧИСЛЕ НА ЗАНЯТИЯ ФИЗИЧЕСКОЙ КУЛЬТУРОЙ И СПОРТОМ, УВЕЛИЧЕНИЕ КОЛИЧЕСТВА ГРАЖДАН, СИСТЕМАТИЧЕСКИ ЗАНИМАЮЩИХСЯ ФИЗИЧЕСКОЙ КУЛЬТУРОЙ И СПОРТОМ.
2. СОЗДАНИЕ УСЛОВИЙ ДЛЯ ПОДГОТОВКИ СПОРТСМЕНОВ ГОРОДА ХАНТЫ-МАНСИЙСКА ДЛЯ УСПЕШНОГО ВЫСТУПЛЕНИЯ НА ОФИЦИАЛЬНЫХ ОКРУЖНЫХ И ВСЕРОССИЙСКИХ СОРЕВНОВАНИЯХ.

**ОБЪЕМЫ АССИГНОВАНИЙ НА РЕАЛИЗАЦИЮ МУНИЦИПАЛЬНОЙ ПРОГРАММЫ
«РАЗВИТИЕ ФИЗИЧЕСКОЙ КУЛЬТУРЫ И СПОРТА В ГОРОДЕ ХАНТЫ-МАНСИЙСКЕ»**



**СТРУКТУРА РАСХОДОВ МУНИЦИПАЛЬНОЙ ПРОГРАММЫ
«РАЗВИТИЕ ФИЗИЧЕСКОЙ КУЛЬТУРЫ И СПОРТА В ГОРОДЕ ХАНТЫ-МАНСИЙСКЕ»**

тыс. руб.



**ЦЕЛЕВЫЕ ПОКАЗАТЕЛИ МУНИЦИПАЛЬНОЙ ПРОГРАММЫ
«РАЗВИТИЕ ФИЗИЧЕСКОЙ КУЛЬТУРЫ И СПОРТА В ГОРОДЕ ХАНТЫ-МАНСИЙСКЕ»**

Наименование показателя	ед. изм.	Значение показателя на 2022 год		Объем ассигнований, направленных на достижение показателя, тыс. руб.
		план	факт	
Уровень обеспеченности населения спортивными сооружениями исходя из единовременной пропускной способности объектов спорта	%	45,4	60,1	341 613,2
Доля населения, систематически занимающегося физической культурой и спортом, от общей численности населения	%	65	65	
Доля граждан среднего возраста (30-54 лет (женщины), 59 лет (мужчины), систематически занимающихся физической культурой и спортом, в общей численности граждан среднего возраста	%	19,3	60,5	
Доля граждан старшего возраста (55 лет и старше (для женщин) и 60 лет и старше для мужчин), систематически занимающихся физической культурой и	%	1	17,9	

Наименование показателя	ед. изм.	Значение показателя на 2022 год		Объем ассигнований, направленных на достижение показателя, тыс. руб.
		план	факт	
спортом, в общей численности граждан старшего возраста				
Доля детей и молодежи (3-29 лет), систематически занимающихся физической культурой и спортом, в общей численности детей и молодежи	%	97	97	
Доля лиц с ограниченными возможностями здоровья и инвалидов, занимающихся физической культурой и спортом, в общей численности данной категории населения	%	19,6	23,1	
Доля граждан города, выполнивших нормативы Всероссийского физкультурно-спортивного комплекса «Готов к труду и обороне» (ГТО), в общей численности населения, принявшего участие в сдаче нормативов Всероссийского физкультурно-спортивного комплекса «Готов к труду и обороне» (ГТО)	%	40	40	
из них учащихся и студентов	%	70	70	

**МУНИЦИПАЛЬНАЯ ПРОГРАММА
«РАЗВИТИЕ КУЛЬТУРЫ В ГОРОДЕ ХАНТЫ-МАНСИЙСКЕ»**

ЦЕЛЬ МУНИЦИПАЛЬНОЙ ПРОГРАММЫ



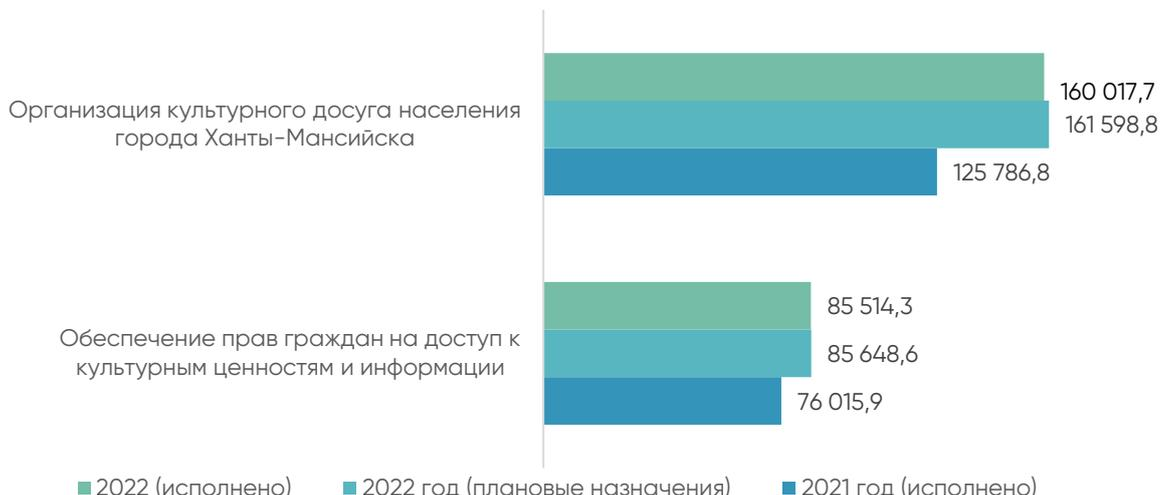
1. ПОВЫШЕНИЕ КАЧЕСТВА УСЛУГ, ПРЕДОСТАВЛЯЕМЫХ В ОБЛАСТИ БИБЛИОТЕЧНОГО И АРХИВНОГО ДЕЛА
2. СОХРАНЕНИЕ, ИСПОЛЬЗОВАНИЕ, ПОПУЛЯРИЗАЦИЯ И ОХРАНА ОБЪЕКТОВ КУЛЬТУРНОГО НАСЛЕДИЯ (ПАМЯТНИКОВ ИСТОРИИ И КУЛЬТУРЫ), НАХОДЯЩИХСЯ В МУНИЦИПАЛЬНОЙ СОБСТВЕННОСТИ И РАСПОЛОЖЕННЫХ НА ТЕРРИТОРИИ ГОРОДА ХАНТЫ-МАНСИЙСКА.
3. ОБЕСПЕЧЕНИЕ ПРАВ ГРАЖДАН НА СВОБОДУ ТВОРЧЕСТВА, КУЛЬТУРНУЮ ДЕЯТЕЛЬНОСТЬ, УЧАСТИЕ В КУЛЬТУРНОЙ ЖИЗНИ ГОРОДА ХАНТЫ-МАНСИЙСКА

**ОБЪЕМЫ АССИГНОВАНИЙ НА РЕАЛИЗАЦИЮ МУНИЦИПАЛЬНОЙ ПРОГРАММЫ
«РАЗВИТИЕ КУЛЬТУРЫ В ГОРОДЕ ХАНТЫ-МАНСИЙСКЕ»**



**СТРУКТУРА РАСХОДОВ МУНИЦИПАЛЬНОЙ ПРОГРАММЫ
«РАЗВИТИЕ КУЛЬТУРЫ В ГОРОДЕ ХАНТЫ-МАНСИЙСКЕ»**

тыс. руб.



**ЦЕЛЕВЫЕ ПОКАЗАТЕЛИ МУНИЦИПАЛЬНОЙ ПРОГРАММЫ
«РАЗВИТИЕ КУЛЬТУРЫ В ГОРОДЕ ХАНТЫ-МАНСИЙСКЕ»**

Наименование показателя	ед. изм.	Значение показателя на 2022 год		Объем ассигнований, направленных на достижение показателя, тыс. руб.
		план	факт	
Обновление библиотечного фонда	(документов), единиц	5 419	5 420	85 408,1
Доля библиотечных фондов библиотек, отраженных в электронных каталогах	%	100	100	
Количество посещений организаций культуры по отношению к уровню 2017 года (в части посещений библиотек)	единица	136 652	142 230	
Уровень фактической обеспеченности библиотеками от нормативной потребности	%	100	100	
Доля архивных дел Ханты-Мансийского автономного округа – Югры, находящихся в удовлетворительном физическом состоянии, от общего объема принятых архивных документов	%	100	100	106,2
Средняя численность пользователей архивной информацией на 10 тыс. человек населения	человек	230	232	
Уровень фактической обеспеченности муниципальными клубами и учреждениями клубного типа от нормативной потребности	%	100	100	160 017,7
Количество специалистов, прошедших повышение квалификации на базе центров непрерывного образования	человек	5	5	

**МУНИЦИПАЛЬНАЯ ПРОГРАММА
«РАЗВИТИЕ ОБРАЗОВАНИЯ В ГОРОДЕ ХАНТЫ-МАНСИЙСКЕ»**

ЦЕЛЬ МУНИЦИПАЛЬНОЙ ПРОГРАММЫ



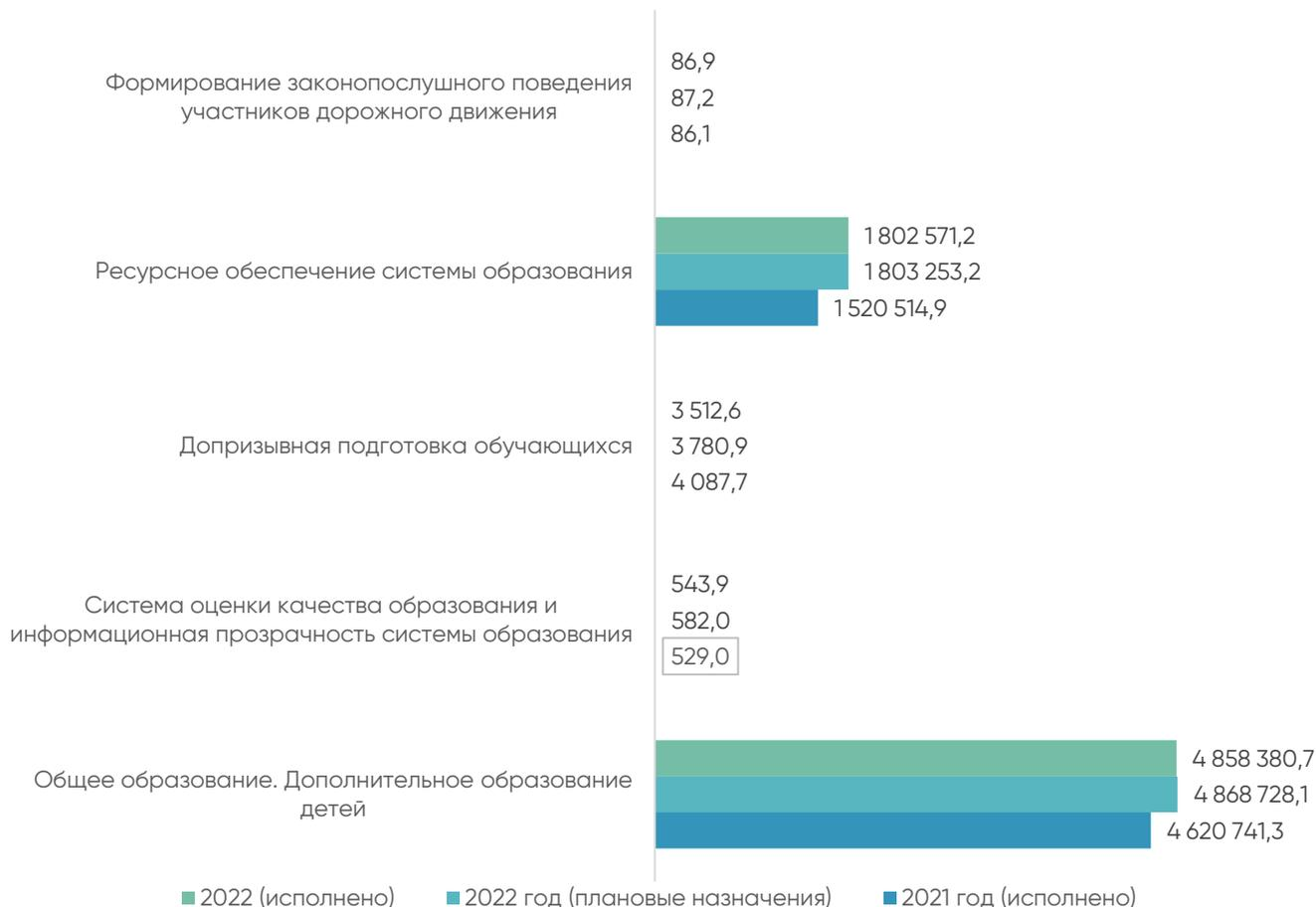
ОБЕСПЕЧЕНИЕ ДОСТУПНОСТИ КАЧЕСТВЕННОГО ОБРАЗОВАНИЯ, СООТВЕТСТВУЮЩЕГО СОВРЕМЕННЫМ ПОТРЕБНОСТЯМ ИННОВАЦИОННОГО РАЗВИТИЯ ЭКОНОМИКИ МУНИЦИПАЛЬНОГО ОБРАЗОВАНИЯ, СОВРЕМЕННЫМ ПОТРЕБНОСТЯМ ОБЩЕСТВА И КАЖДОГО ЖИТЕЛЯ ГОРОДА ХАНТЫ-МАНСИЙСКА

**ОБЪЁМЫ АССИГНОВАНИЙ НА РЕАЛИЗАЦИЮ МУНИЦИПАЛЬНОЙ ПРОГРАММЫ
«РАЗВИТИЕ ОБРАЗОВАНИЯ В ГОРОДЕ ХАНТЫ-МАНСИЙСКЕ»**



**СТРУКТУРА РАСХОДОВ МУНИЦИПАЛЬНОЙ ПРОГРАММЫ
«РАЗВИТИЕ ОБРАЗОВАНИЯ В ГОРОДЕ ХАНТЫ-МАНСИЙСКЕ»**

тыс. руб.



**ЦЕЛЕВЫЕ ПОКАЗАТЕЛИ МУНИЦИПАЛЬНОЙ ПРОГРАММЫ
«РАЗВИТИЕ ОБРАЗОВАНИЯ В ГОРОДЕ ХАНТЫ-МАНСИЙСКЕ»**

Наименование показателей	Ед. изм.	Значение показателя на 2022 год		Объем ассигнований, направленных на достижение показателей, тыс. рублей
		план	факт	
Доступность дошкольного образования для детей в возрасте от 1,5 до 3 лет (%)**<1>		100,00	100,00	608 576,7
Доля детей в возрасте от 1 до 6 лет, состоящих на учете для определения в муниципальные дошкольные образовательные организации, в общей численности детей в возрасте от 1 до 6 лет (%)**<2>		0,00	0,00	608 576,70

Отчёт об исполнении бюджета города Ханты-Мансийска

2022 ГОД

Наименование показателей	Ед. изм.	Значение показателя на 2022 год		Объем ассигнований, направленных на достижение показателей, тыс. рублей
		план	факт	
Доля детей в возрасте от 1 до 6 лет, получающих дошкольную образовательную услугу и(или) услугу по их содержанию в муниципальных образовательных организациях, в общей численности детей в возрасте от 1 до 6 лет (%)**<3>		77,10	77,10	622 576,7
Доля негосударственных организаций (коммерческих, некоммерческих), в том числе социально ориентированных некоммерческих организаций, предоставляющих услуги в сфере образования, в общем числе муниципальных, негосударственных (коммерческих, некоммерческих, некоммерческих социально ориентированных) организаций, предоставляющих услуги в сфере образования города Ханты-Мансийска (%)<4>		23,00	23,00	60 456,7
Доля граждан, получающих услуги в негосударственных организациях (коммерческих, некоммерческих), в том числе социально ориентированных некоммерческих организациях, в общем числе граждан, получающих услуги в муниципальных, негосударственных (коммерческих, некоммерческих, некоммерческих социально ориентированных) организациях, предоставляющих услуги в сфере образования города Ханты-Мансийска (%)<5>		4,30	8,70	19 164,1
Доля средств бюджета города Ханты-Мансийска, выделяемых негосударственным организациям (коммерческим, некоммерческим), в том числе социально ориентированным некоммерческим организациям, на предоставление услуг в сфере образования, в общем объеме средств бюджета города Ханты-Мансийска, выделяемых на предоставление услуг в социальной сфере, потенциально возможных к передаче в сфере образования (%)<6>		15,00	15,00	60 456,8
Доля обучающихся 7-11 классов, принявших участие в муниципальном этапе Всероссийской олимпиады школьников, в общей численности обучающихся (%)*<7>		36,20	36,20	170 378,2
Количество детей, принявших участие в мероприятиях муниципального центра выявления и поддержки детей, проявивших выдающиеся способности в них (тыс.чел.)*<8>		1,65	1,65	170 559,3
Доля обучающихся в муниципальных общеобразовательных организациях, занимающихся во вторую смену, в общей численности обучающихся в муниципальных общеобразовательных организациях (%)*<9>		43,30	40,40	1 273 734,2
Количество детей в возрасте от 6 до 17 лет (включительно), направленных в организации отдыха детей и их оздоровления за пределы города Ханты-Мансийска (чел. в год)<10>		824,00	568,00	12 413,70
Количество детей в возрасте от 6 до 17 лет (включительно), охваченных отдыхом и оздоровлением в лагерях с дневным пребыванием детей (лагерях палаточного типа, лагерях труда и отдыха), организованных на базе организаций города Ханты-Мансийска (образовательных организаций, организаций спорта и физической культуры) (человек)<11>		7 950,00	8 064,00	31 767,10
Доля детей в возрасте от 5 до 18 лет, охваченных дополнительным образованием в организациях различной организационно-правовой формы и формы собственности, в общей численности детей данной возрастной группы (%)***<12>		87,10	86,90	420 207,20
Охват детей деятельностью региональных центров выявления, поддержки и развития способностей и талантов у детей, молодежи, технопарков «Кванториум», «IT-куб» и других проектов, направленных на обеспечение доступности		10,00	21,9	278 682,20

Отчёт об исполнении бюджета города Ханты-Мансийска

2022 ГОД

Наименование показателей	Ед. изм.	Значение показателя на 2022 год		Объем ассигнований, направленных на достижение показателей, тыс. рублей
		план	факт	
дополнительных общеобразовательных программ естественнонаучной и технической направленностей, соответствующих приоритетным направлениям технологического развития Российской Федерации (%) ^{*<13>}		50,00	26,3	270,30
Доля детей в возрасте от 5 до 18 лет, получающих дополнительное образование на основе персонализированного финансирования (сертификата), предусматривающей финансовое обеспечение выбираемой ребенком дополнительной общеразвивающей программы, в общей численности детей этой категории, охваченных дополнительным образованием (%) ^{***<14>}		99,50	99,50	278 593,40
Доля выпускников муниципальных образовательных организаций, сдавших единый государственный экзамен по русскому языку и математике, в общей численности выпускников муниципальных общеобразовательных организаций, сдававших единый государственный экзамен по данным предметам (%) ^{*<15>}		35,50	35,50	278 411,9
Доля детей, учащихся 6-11 классов общеобразовательных организаций, охваченных ранней профориентацией, в общей численности учащихся 6-11 классов общеобразовательных организаций (%) ^{<16>}		59,20	59,20	1 255,30
Доля детей от 5 до 18 лет, вовлеченных в гражданско-патриотические мероприятия, детские и юношеские объединения, состоящие в патриотических клубах, центрах, организациях в общей численности обучающихся данного возраста (%) ^{<17>}		394,00	394,00	86,9
Количество обучающихся, охваченных мероприятиями по профилактике дорожно-транспортного травматизма (чел.) ^{****<18>}		0,00	4,20	238 741,20
Доля муниципальных образовательных организаций, реализующих программы дошкольного и общего образования, здания которых находятся в аварийном состоянии или требуют капитального ремонта, в общей численности муниципальных образовательных организаций, реализующих программы дошкольного и общего образования (%) ^{<19>}		100,00	100,00	417 911,40
Доля муниципальных общеобразовательных организаций, соответствующих современным требованиям обучения, в общем количестве муниципальных общеобразовательных организаций (%) ^{*<20>}		30,00	66,40	278 411,9
Доля обучающихся по программам основного и среднего общего образования, охваченных мероприятиями, направленным на раннюю профессиональную ориентацию, в том числе в рамках программы «Билет в будущее» (%) ^{*<21>}		20,00	2,36	278 411,9
Доля педагогических работников общеобразовательных организаций, прошедших повышение квалификации, в том числе в центрах непрерывного повышения профессионального мастерства (%) ^{*<22>}		100,00	100,00	553 523,10
Доля общеобразовательных организаций, оснащенных в целях внедрения цифровой образовательной среды (%) ^{<23>}				

МУНИЦИПАЛЬНАЯ ПРОГРАММА «ОБЕСПЕЧЕНИЕ ДОСТУПНЫМ И КОМФОРТНЫМ ЖИЛЬЕМ ЖИТЕЛЕЙ ГОРОДА ХАНТЫ-МАНСИЙСКА»

ЦЕЛЬ МУНИЦИПАЛЬНОЙ ПРОГРАММЫ



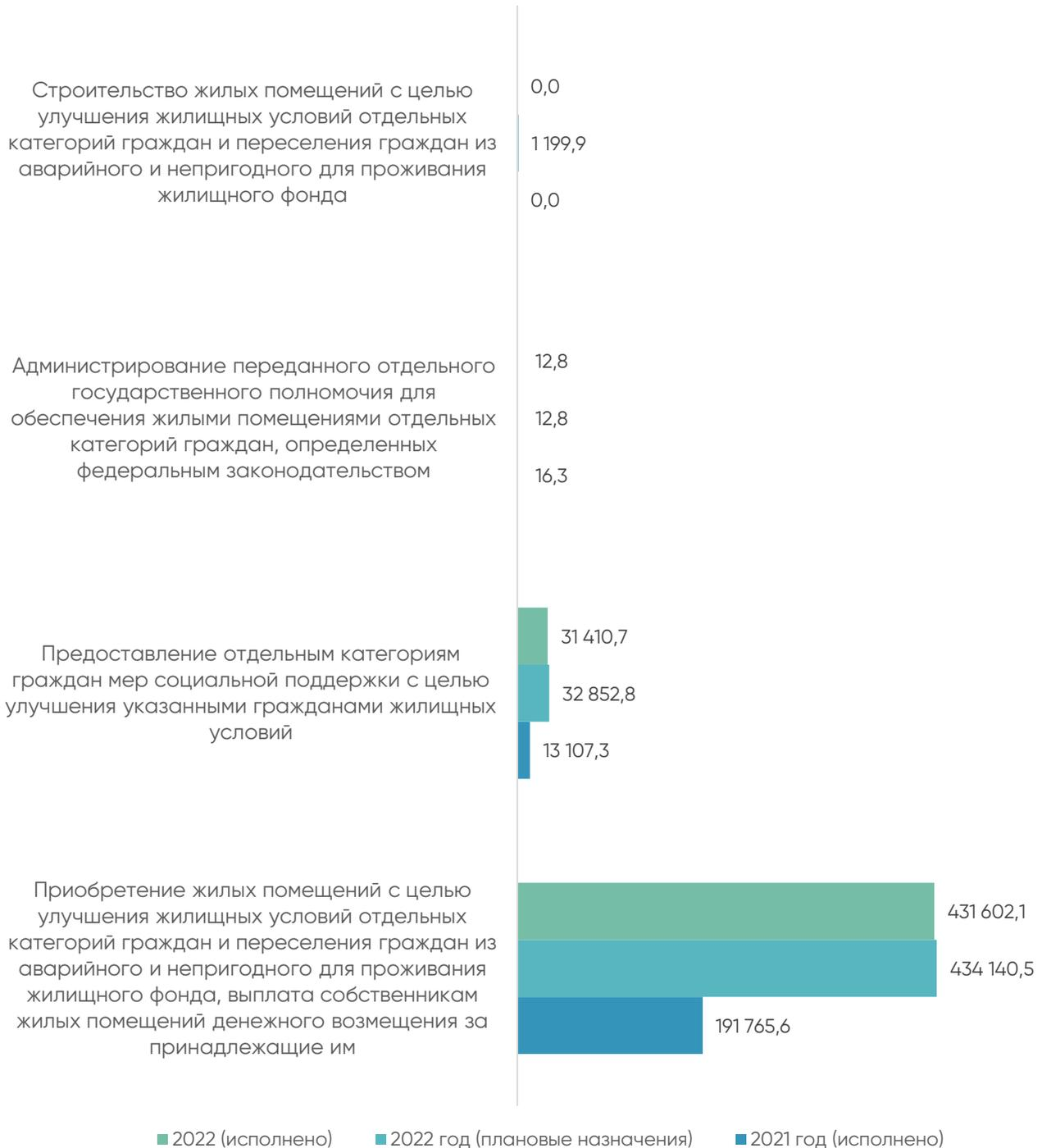
УЛУЧШЕНИЕ ЖИЛИЩНЫХ УСЛОВИЙ ОТДЕЛЬНЫХ КАТЕГОРИЙ ГРАЖДАН, ПРОЖИВАЮЩИХ В ГОРОДЕ ХАНТЫ-МАНСИЙСКЕ

ОБЪЁМЫ АССИГНОВАНИЙ НА РЕАЛИЗАЦИЮ МУНИЦИПАЛЬНОЙ ПРОГРАММЫ «ОБЕСПЕЧЕНИЕ ДОСТУПНЫМ И КОМФОРТНЫМ ЖИЛЬЕМ ЖИТЕЛЕЙ ГОРОДА ХАНТЫ-МАНСИЙСКА»



**СТРУКТУРА РАСХОДОВ МУНИЦИПАЛЬНОЙ ПРОГРАММЫ
«ОБЕСПЕЧЕНИЕ ДОСТУПНЫМ И КОМФОРТНЫМ ЖИЛЬЕМ ЖИТЕЛЕЙ ГОРОДА
ХАНТЫ-МАНСИЙСКА»**

тыс. руб.



**ЦЕЛЕВЫЕ ПОКАЗАТЕЛИ МУНИЦИПАЛЬНОЙ ПРОГРАММЫ
«ОБЕСПЕЧЕНИЕ ДОСТУПНЫМ И КОМФОРТНЫМ ЖИЛЬЕМ ЖИТЕЛЕЙ
ГОРОДА ХАНТЫ-МАНСИЙСКА»**

Наименование показателей	Ед. изм.	Значение показателя на 2022 год		Объем ассигнований, направленных на достижение показателей, тыс. рублей
		план	факт	
Количество квадратных метров расселенного непригодного для проживания жилищного фонда	кв.м.	3 000	3 479,4	431 602,1
Количество граждан, расселенных из непригодного для проживания жилищного фонда	человек	205	200	
Количество семей, улучшивших жилищные условия	семей	4 163	4 302	
Доля многодетных семей, улучшивших жилищные условия, в общей численности многодетных семей, состоящих на учете в качестве нуждающихся в жилых помещениях	%	57,8	57,8	
Количество молодых семей, получивших меры государственной поддержки в целях улучшения жилищных условий	семей	10	11	31 423,5
Доля инвалидов и семей, имеющих детей-инвалидов, улучшивших жилищные условия, в общей численности инвалидов и семей, имеющих детей-инвалидов, состоящих на учете в качестве нуждающихся в улучшении жилищных условий	%	89,8	98,7	
Количество человек, улучшивших свои жилищные условия от общей численности семей, состоящих на учете в качестве нуждающихся в жилых помещениях	человек	105	378	
Количество земельных участков, сформированных для индивидуального жилищного строительства	штук	740	801	0,0
Количество предоставленных земельных участков для индивидуального жилищного строительства, отвечающих требованиям, установленным региональными градостроительными нормативами, гражданам, относящимся	штук	740	801	

Наименование показателей	Ед. изм.	Значение показателя на 2022 год		Объем ассигнований, направленных на достижение показателей, тыс. рублей
		план	факт	
к категориям, указанным в пункте 1 статьи 7.4 Закона Ханты-Мансийского автономного округа – Югры «О регулировании отдельных жилищных отношений в Ханты-Мансийском автономном округе – Югре», состоящим на учете для получения земельного участка для индивидуального жилищного строительства				
Количество предоставленных земельных участков для индивидуального жилищного строительства, отвечающих требованиям, установленным региональными градостроительными нормативами, гражданам, имеющим трех и более детей, из общего числа граждан, относящихся к категориям, указанным в пункте 1 статьи 7.4 Закона Ханты-Мансийского автономного округа – Югры «О регулировании отдельных жилищных отношений в Ханты-Мансийском автономном округе – Югре», состоящих на учете для получения земельного участка для индивидуального жилищного строительства	штук	405	406	

МУНИЦИПАЛЬНАЯ ПРОГРАММА «ОСНОВНЫЕ НАПРАВЛЕНИЯ РАЗВИТИЯ В ОБЛАСТИ УПРАВЛЕНИЯ И РАСПОРЯЖЕНИЯ МУНИЦИПАЛЬНОЙ СОБСТВЕННОСТЬЮ ГОРОДА ХАНТЫ-МАНСИЙСКА»

ЦЕЛЬ МУНИЦИПАЛЬНОЙ ПРОГРАММЫ



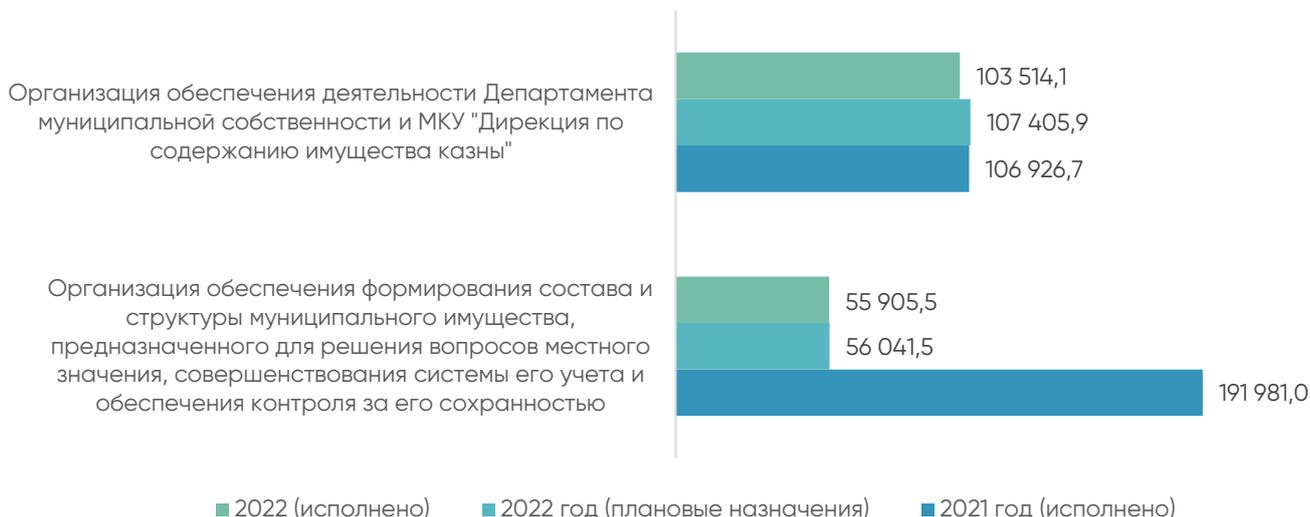
ФОРМИРОВАНИЕ ЭФФЕКТИВНОГО УПРАВЛЕНИЯ МУНИЦИПАЛЬНЫМ ИМУЩЕСТВОМ ГОРОДА ХАНТЫ-МАНСИЙСКА, ПОЗВОЛЯЮЩЕГО ОБЕСПЕЧИТЬ ОПТИМАЛЬНЫЙ СОСТАВ ИМУЩЕСТВА ДЛЯ ИСПОЛНЕНИЯ СВОИХ ПОЛНОМОЧИЙ ОРГАНАМИ МЕСТНОГО САМОУПРАВЛЕНИЯ, УЧЕТ И КОНТРОЛЬ ИСПОЛЬЗОВАНИЯ МУНИЦИПАЛЬНОГО ИМУЩЕСТВА

ОБЪЁМЫ АССИГНОВАНИЙ НА РЕАЛИЗАЦИЮ МУНИЦИПАЛЬНОЙ ПРОГРАММЫ «ОСНОВНЫЕ НАПРАВЛЕНИЯ РАЗВИТИЯ В ОБЛАСТИ УПРАВЛЕНИЯ И РАСПОРЯЖЕНИЯ МУНИЦИПАЛЬНОЙ СОБСТВЕННОСТЬЮ ГОРОДА ХАНТЫ-МАНСИЙСКА»



**СТРУКТУРА РАСХОДОВ МУНИЦИПАЛЬНОЙ ПРОГРАММЫ
«ОСНОВНЫЕ НАПРАВЛЕНИЯ РАЗВИТИЯ В ОБЛАСТИ УПРАВЛЕНИЯ И РАСПОРЯЖЕНИЯ
МУНИЦИПАЛЬНОЙ СОБСТВЕННОСТЬЮ ГОРОДА ХАНТЫ-МАНСИЙСКА»**

тыс. руб.



**ЦЕЛЕВЫЕ ПОКАЗАТЕЛИ МУНИЦИПАЛЬНОЙ ПРОГРАММЫ
«ОСНОВНЫЕ НАПРАВЛЕНИЯ РАЗВИТИЯ В ОБЛАСТИ УПРАВЛЕНИЯ И РАСПОРЯЖЕНИЯ
МУНИЦИПАЛЬНОЙ СОБСТВЕННОСТЬЮ ГОРОДА ХАНТЫ-МАНСИЙСКА»**

Наименование показателей	Ед. изм.	Значение показателя на 2022 год		Объем ассигнований, направленных на достижение показателей, тыс. рублей
		план	факт	
Количество проведенных контрольных мероприятий по проверке использования и сохранности муниципального имущества (ед.) <2>	Ед.	144	155	103 514,1
103Исполнение плана по поступлению в бюджет города Ханты-Мансийска доходов от управления муниципальным имуществом, за исключением средств от приватизации имущества (%) <3>	%	100	100	
Доля неиспользуемого недвижимого имущества в общем количестве недвижимого имущества, находящегося в муниципальной собственности (%) <1>	%	1,5	2	55 905,5
Количество приобретенного имущества в муниципальную собственность для решения вопросов местного значения (ед.) <6>	Ед.	26 000	20 888	

МУНИЦИПАЛЬНАЯ ПРОГРАММА «РАЗВИТИЕ ЖИЛИЩНО-КОММУНАЛЬНОГО КОМПЛЕКСА И ПОВЫШЕНИЕ ЭНЕРГЕТИЧЕСКОЙ ЭФФЕКТИВНОСТИ В ГОРОДЕ ХАНТЫ-МАНСИЙСКЕ»

ЦЕЛЬ МУНИЦИПАЛЬНОЙ ПРОГРАММЫ



1. ПОВЫШЕНИЕ НАДЕЖНОСТИ И КАЧЕСТВА ПРЕДОСТАВЛЕНИЯ ЖИЛИЩНО-КОММУНАЛЬНЫХ УСЛУГ.
2. РАЗВИТИЕ ЭНЕРГОСБЕРЕЖЕНИЯ И ПОВЫШЕНИЕ ЭНЕРГОЭФФЕКТИВНОСТИ.
3. ОБЕСПЕЧЕНИЕ НАСЕЛЕНИЯ ДОСТАТОЧНЫМ КОЛИЧЕСТВОМ КАЧЕСТВЕННОЙ ПИТЬЕВОЙ ВОДЫ В СООТВЕТСТВИИ С СУЩЕСТВУЮЩИМИ НОРМАМИ ВОДОПОТРЕБЛЕНИЯ, РАЦИОНАЛЬНОЕ ИСПОЛЬЗОВАНИЕ ВОДНЫХ РЕСУРСОВ И ПОВЫШЕНИЕ НАДЕЖНОСТИ СИСТЕМ ВОДООТВЕДЕНИЯ.

ОБЪЁМЫ АССИГНОВАНИЙ НА РЕАЛИЗАЦИЮ МУНИЦИПАЛЬНОЙ ПРОГРАММЫ «РАЗВИТИЕ ЖИЛИЩНО-КОММУНАЛЬНОГО КОМПЛЕКСА И ПОВЫШЕНИЕ ЭНЕРГЕТИЧЕСКОЙ ЭФФЕКТИВНОСТИ В ГОРОДЕ ХАНТЫ-МАНСИЙСКЕ»



**СТРУКТУРА РАСХОДОВ МУНИЦИПАЛЬНОЙ ПРОГРАММЫ
«РАЗВИТИЕ ЖИЛИЩНО-КОММУНАЛЬНОГО КОМПЛЕКСА И ПОВЫШЕНИЕ
ЭНЕРГЕТИЧЕСКОЙ ЭФФЕКТИВНОСТИ В ГОРОДЕ ХАНТЫ-МАНСИЙСКЕ»**

тыс. руб.



**ЦЕЛЕВЫЕ ПОКАЗАТЕЛИ МУНИЦИПАЛЬНОЙ ПРОГРАММЫ
«РАЗВИТИЕ ЖИЛИЩНО-КОММУНАЛЬНОГО КОМПЛЕКСА И ПОВЫШЕНИЕ
ЭНЕРГЕТИЧЕСКОЙ ЭФФЕКТИВНОСТИ В ГОРОДЕ ХАНТЫ-МАНСИЙСКЕ»**

Наименование показателей	Ед. изм.	Значение показателя на 2022 год		Объем ассигнований, направленных на достижение показателей, тыс. рублей
		план	факт	
Протяженность сети водопровода, проложенного с тепловыми сетями, в стальном исполнении,	км	36	36	1 120,0
Протяженность ветхих тепловых сетей,	км	22,65	22,65	1 142,0
Доля замены ветхих инженерных сетей теплоснабжения, водоснабжения, водоотведения от общей протяженности ветхих инженерных сетей теплоснабжения, водоснабжения, водоотведения,	%	5,4	5,4	5 230,9
Доля использования труб из композитных материалов в общем объеме замены при капитальном ремонте инженерных сетей жилищно-коммунального комплекса,	%	93	93	833,3
Оснащенность коммерческими приборами учета на котельных, находящихся в муниципальной собственности,	%	100	100	0
Оснащенность частотными приводами электродвигателей насосов на котельных,	%	91	91	833,3
Протяженность сетей газопровода,	км	299,5	299,5	845,4
Протяженность сетей водопровода,	км	193,5	193,5	822,2
Протяженность сетей водоотведения,	км	132,1	132,1	846,3
Мощность водозабора «Северный»,	тыс.м3/сут ки	16	16	0
Мощность ливневой канализационно-насосной станции,	тыс.м3/сут ки	25,63	25,63	0
Доля организаций коммунального комплекса, осуществляющих производство товаров, оказание услуг по водо-, тепло-, газо-, электроснабжению, водоотведению, очистке сточных вод, утилизации (захоронению) твердых коммунальных отходов и использующих объекты коммунальной инфраструктуры на праве частной собственности, по договору аренды или концессии, участие субъектов Российской Федерации и (или) городского округа (муниципального района) в уставном капитале которых составляет не более 25 процентов, в общем числе организаций коммунального комплекса, осуществляющих свою деятельность на территории города Ханты-Мансийска,	%	67,5	67,5	820,3

МУНИЦИПАЛЬНАЯ ПРОГРАММА «РАЗВИТИЕ ЖИЛИЩНОГО И ДОРОЖНОГО ХОЗЯЙСТВА, БЛАГОУСТРОЙСТВО ГОРОДА ХАНТЫ-МАНСИЙСКА»

ЦЕЛЬ МУНИЦИПАЛЬНОЙ ПРОГРАММЫ

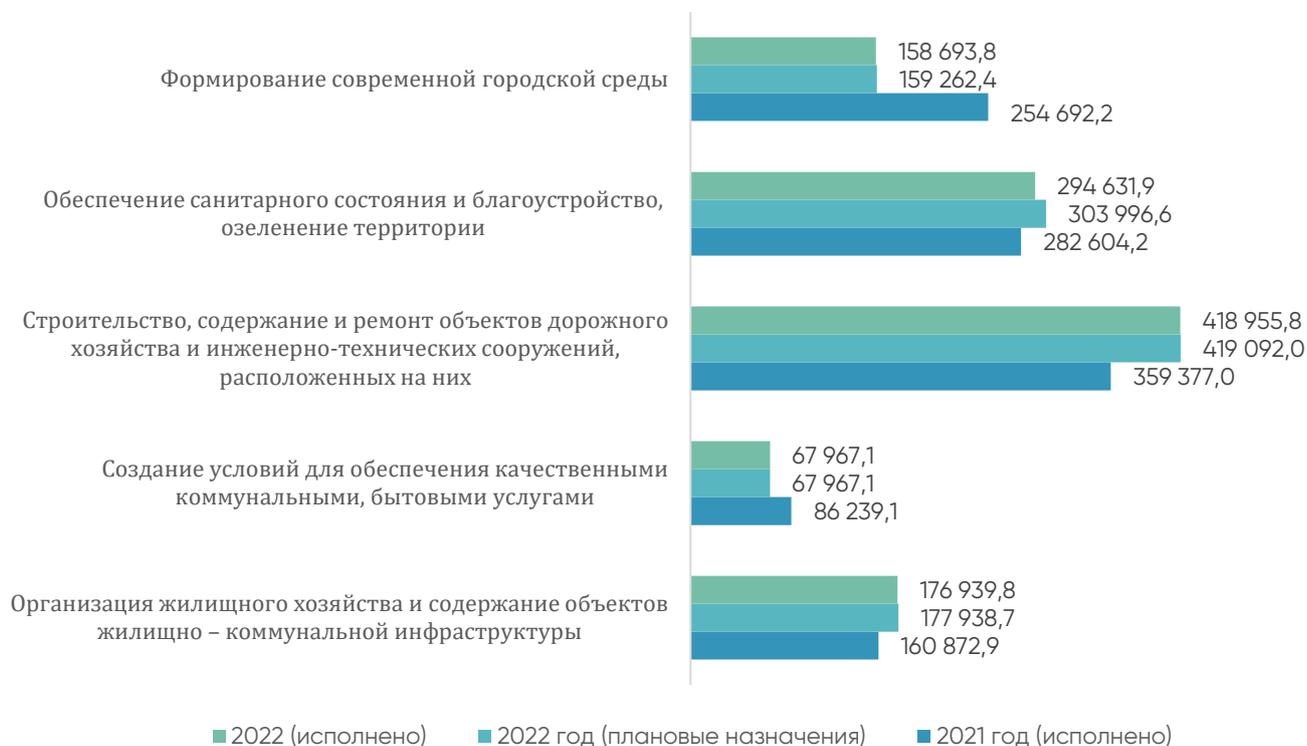


УЛУЧШЕНИЕ ТЕХНИЧЕСКОГО И САНИТАРНОГО СОСТОЯНИЯ ОБЪЕКТОВ ЖИЛИЩНОГО ХОЗЯЙСТВА, РАЗВИТИЕ ДОРОЖНОГО ХОЗЯЙСТВА И БЛАГОУСТРОЙСТВО ТЕРРИТОРИИ ГОРОДА С ПРИМЕНЕНИЕМ ПРАКТИКИ ИНИЦИАТИВНОГО БЮДЖЕТИРОВАНИЯ

ОБЪЁМЫ АССИГНОВАНИЙ НА РЕАЛИЗАЦИЮ МУНИЦИПАЛЬНОЙ ПРОГРАММЫ «РАЗВИТИЕ ЖИЛИЩНОГО И ДОРОЖНОГО ХОЗЯЙСТВА, БЛАГОУСТРОЙСТВО ГОРОДА ХАНТЫ-МАНСИЙСКА»



**СТРУКТУРА РАСХОДОВ МУНИЦИПАЛЬНОЙ ПРОГРАММЫ
«РАЗВИТИЕ ЖИЛИЩНОГО И ДОРОЖНОГО ХОЗЯЙСТВА, БЛАГОУСТРОЙСТВО
ГОРОДА ХАНТЫ-МАНСИЙСКА»**



**ЦЕЛЕВЫЕ ПОКАЗАТЕЛИ МУНИЦИПАЛЬНОЙ ПРОГРАММЫ
«РАЗВИТИЕ ЖИЛИЩНОГО И ДОРОЖНОГО ХОЗЯЙСТВА, БЛАГОУСТРОЙСТВО
ГОРОДА ХАНТЫ-МАНСИЙСКА»**

Наименование показателей	Ед. изм.	Значение показателя на 2022 год		Объем ассигнований, направленных на достижение показателей, тыс. рублей
		план	факт	
Количество благоустроенных дворовых территорий	ед. в год	4	1	11 944,5
Количество благоустроенных общественных территорий	ед. в год	4	5	
Доля граждан, принявших участие в решении вопросов развития городской среды от общего количества граждан в возрасте от 14 лет, проживающих на территории города Ханты-Мансийска	%	17	24,9	
Протяженность очищенной прибрежной полосы водных объектов	км	11	18,5	
Количество населения, вовлеченного в мероприятия по очистке берегов водных объектов	тыс. чел., нарастающим итогом	4,972	4,992	

Отчёт об исполнении бюджета города Ханты-Мансийска | 2022 ГОД

Доля населения города Ханты-Мансийска, обеспеченного качественной питьевой водой из систем централизованного водоснабжения	%	99,89	99,89	
Количество многоквартирных домов, отремонтированных в рамках региональной программы капремонта МКД	ед. в год	16	12	11 815,3
Количество отремонтированных жилых помещений муниципального жилого фонда	ед. в год	23	23	88 310,2
Количество многоквартирных домов, не включенных в региональную программу капремонта МКД, отремонтированных за счет средств муниципального бюджета	ед. в год	7	5	76 815
Потребность населения в баллонном газе	тыс.кг.	140	133,4	67 967,1
Протяженность линий освещения на автомобильных дорогах и искусственных сооружениях	км.	402,7	439,21	
Протяженность отремонтированных дорог общего пользования местного значения	км.	2,5	2,5	25 511,2
Протяженность дорог 1 категории (магистральные дороги регулируемого движения)	км.	41,18	41,18	200 772,8
Протяженность дорог 2 категории (магистральные улицы общегородского значения регулируемого движения)	км.	40,00	40,144	192 671,8
Доля восстановленных газонов в соответствии с критериями оценки качества содержания зеленого хозяйства	%	35	35	
Доля финансового участия заинтересованных лиц в выполнении работ по благоустройству дворовых территорий по минимальному перечню работ	%	10	20	
Доля финансового участия заинтересованных лиц в выполнении работ по благоустройству дворовых территорий по дополнительному перечню работ	%	20	20	
Доля объема закупок оборудования, имеющего российское происхождение, в том числе оборудования, закупаемого при выполнении работ, в общем объеме оборудования, закупленного в рамках реализации мероприятий формирования современной городской среды	%	90	100	294 631,0

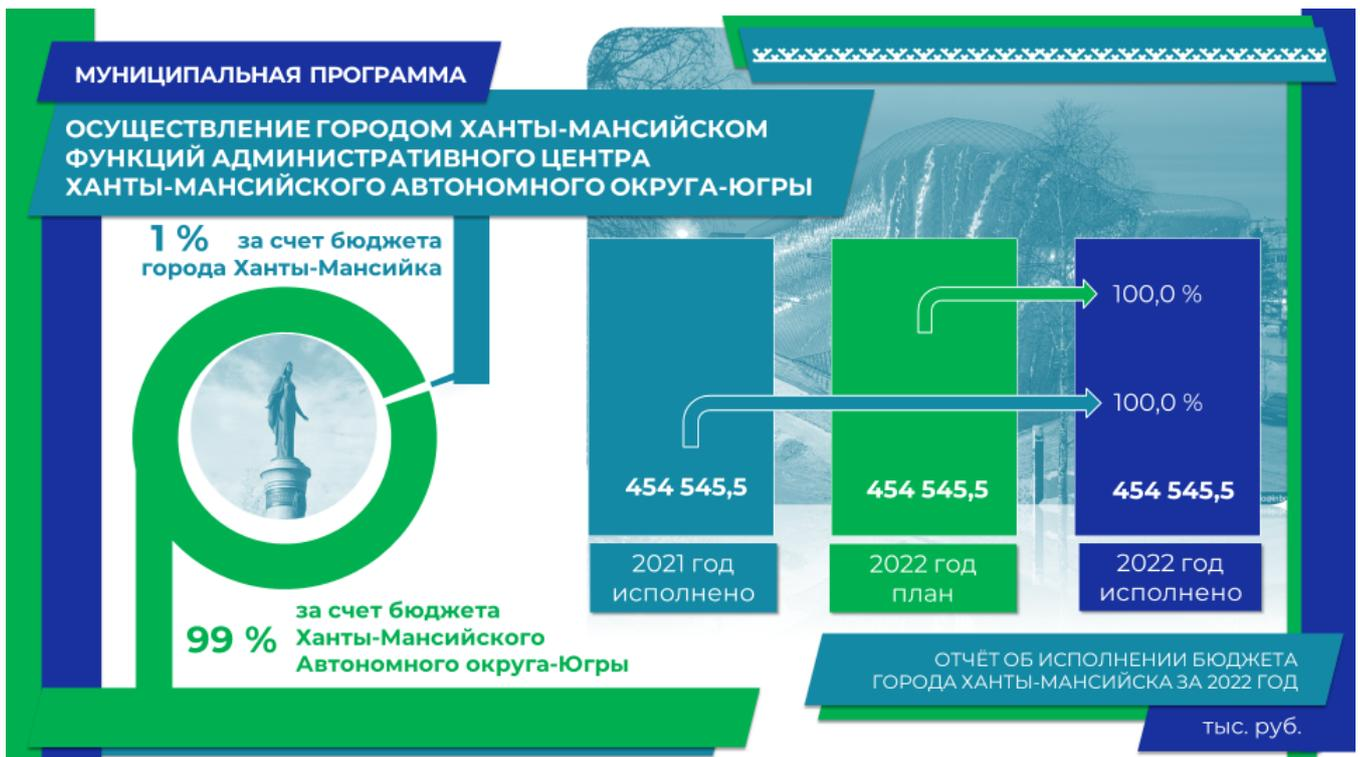
МУНИЦИПАЛЬНАЯ ПРОГРАММА «ОСУЩЕСТВЛЕНИЕ ГОРОДОМ ХАНТЫ-МАНСИЙСКОМ ФУНКЦИЙ АДМИНИСТРАТИВНОГО ЦЕНТРА ХАНТЫ-МАНСИЙСКОГО АВТОНОМНОГО ОКРУГА – ЮГРЫ»

ЦЕЛЬ МУНИЦИПАЛЬНОЙ ПРОГРАММЫ



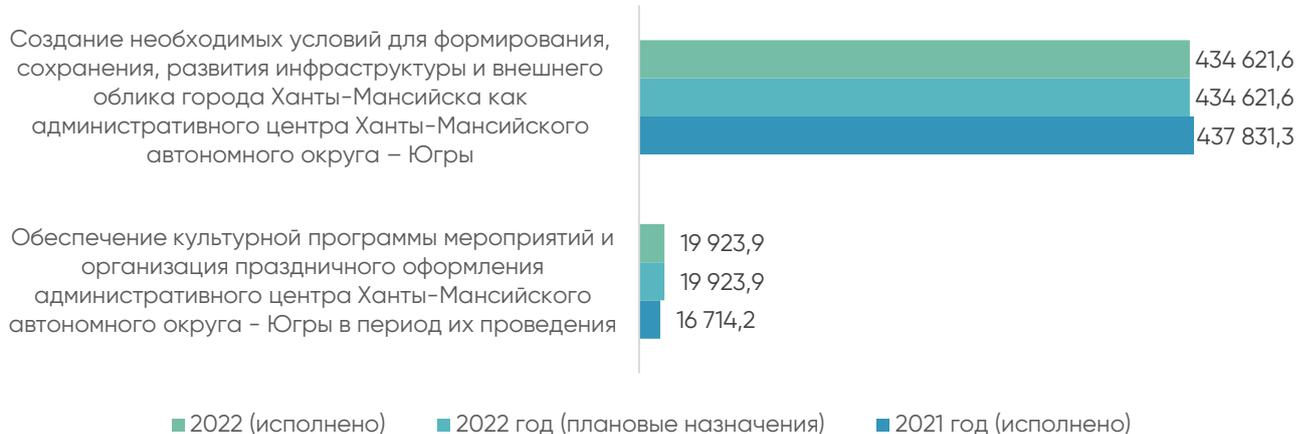
ОБЕСПЕЧЕНИЕ ИСПОЛНЕНИЯ ГОРОДОМ ХАНТЫ-МАНСИЙСКОМ ФУНКЦИЙ АДМИНИСТРАТИВНОГО ЦЕНТРА ХАНТЫ-МАНСИЙСКОГО АВТОНОМНОГО ОКРУГА – ЮГРЫ

ОБЪЁМЫ АССИГНОВАНИЙ НА РЕАЛИЗАЦИЮ МУНИЦИПАЛЬНОЙ ПРОГРАММЫ «ОСУЩЕСТВЛЕНИЕ ГОРОДОМ ХАНТЫ-МАНСИЙСКОМ ФУНКЦИЙ АДМИНИСТРАТИВНОГО ЦЕНТРА ХАНТЫ-МАНСИЙСКОГО АВТОНОМНОГО ОКРУГА – ЮГРЫ»



**СТРУКТУРА РАСХОДОВ МУНИЦИПАЛЬНОЙ ПРОГРАММЫ
«ОСУЩЕСТВЛЕНИЕ ГОРОДОМ ХАНТЫ-МАНСИЙСКОМ ФУНКЦИЙ АДМИНИСТРАТИВНОГО
ЦЕНТРА ХАНТЫ-МАНСИЙСКОГО АВТОНОМНОГО ОКРУГА – ЮГРЫ»**

тыс. руб.



**ЦЕЛЕВЫЕ ПОКАЗАТЕЛИ МУНИЦИПАЛЬНОЙ ПРОГРАММЫ
«ОСУЩЕСТВЛЕНИЕ ГОРОДОМ ХАНТЫ-МАНСИЙСКОМ ФУНКЦИЙ АДМИНИСТРАТИВНОГО
ЦЕНТРА ХАНТЫ-МАНСИЙСКОГО АВТОНОМНОГО ОКРУГА – ЮГРЫ»**

Наименование показателей	Ед. изм.	Значение показателя на 2022 год		Объем ассигнований, направленных на достижение показателей, тыс. рублей
		план	факт	
Количество гостей административного центра в связи с проводимыми масштабными мероприятиями	Тыс. человек	116	182,053	454 545,5
Количество массовых мероприятий международного, межрегионального, регионального уровня, проводимых на территории города Ханты-Мансийска	Ед. в год	137	138	
Площадь дорог, объектов внешнего благоустройства, находящихся на обслуживании в муниципальных предприятиях	Тыс. км.2	1465	1477	

МУНИЦИПАЛЬНАЯ ПРОГРАММА «УПРАВЛЕНИЕ МУНИЦИПАЛЬНЫМИ ФИНАНСАМИ ГОРОДА ХАНТЫ-МАНСИЙСКА»

ЦЕЛЬ МУНИЦИПАЛЬНОЙ ПРОГРАММЫ



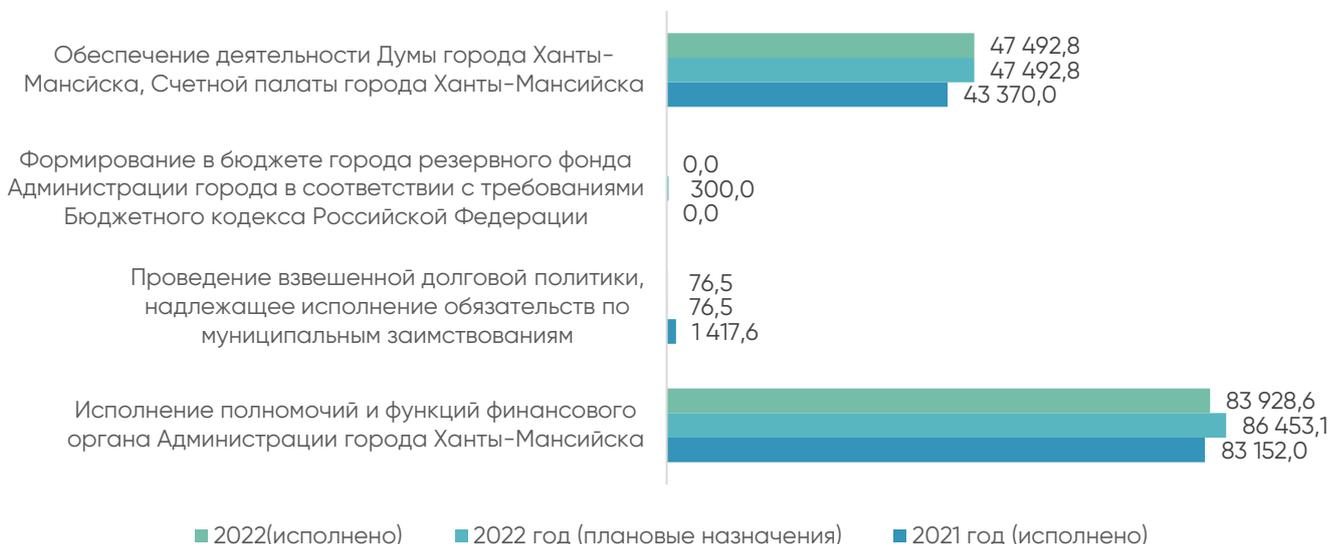
ОБЕСПЕЧЕНИЕ ДОЛГОСРОЧНОЙ СБАЛАНСИРОВАННОСТИ И УСТОЙЧИВОСТИ БЮДЖЕТНОЙ СИСТЕМЫ МУНИЦИПАЛЬНОГО ОБРАЗОВАНИЯ, ПОВЫШЕНИЕ КАЧЕСТВА УПРАВЛЕНИЯ МУНИЦИПАЛЬНЫМИ ФИНАНСАМИ ГОРОДА ХАНТЫ-МАНСИЙСКА

ОБЪЁМЫ АССИГНОВАНИЙ НА РЕАЛИЗАЦИЮ МУНИЦИПАЛЬНОЙ ПРОГРАММЫ «УПРАВЛЕНИЕ МУНИЦИПАЛЬНЫМИ ФИНАНСАМИ ГОРОДА ХАНТЫ-МАНСИЙСКА»



СТРУКТУРА РАСХОДОВ МУНИЦИПАЛЬНОЙ ПРОГРАММЫ «УПРАВЛЕНИЕ МУНИЦИПАЛЬНЫМИ ФИНАНСАМИ ГОРОДА ХАНТЫ-МАНСИЙСКА»

тыс. руб.



ЦЕЛЕВЫЕ ПОКАЗАТЕЛИ МУНИЦИПАЛЬНОЙ ПРОГРАММЫ «УПРАВЛЕНИЕ МУНИЦИПАЛЬНЫМИ ФИНАНСАМИ ГОРОДА ХАНТЫ-МАНСИЙСКА»

Наименование показателей	Ед. изм.	Значение показателя на 2022 год		Объем ассигнований, направленных на достижение показателей, тыс. рублей
		план	факт	
Исполнение плана по налоговым и неналоговым доходам, утвержденного решением Думы города Ханты-Мансийска о бюджете города Ханты-Мансийска, %	Ежемесячно	95	106,4	131 421,4
Исполнение расходных обязательств города Ханты-Мансийска за отчетный финансовый год от бюджетных ассигнований, утвержденных решением Думы города Ханты-Мансийска о бюджете города Ханты-Мансийска, %	Ежемесячно	95	99,3	
Доля главных распорядителей бюджетных средств города Ханты-Мансийска, имеющих итоговую оценку качества финансового менеджмента более 60 баллов, %	Годовой	100	75	
Доля расходов бюджета города Ханты-Мансийска на обслуживание муниципального долга в объеме расходов бюджета города Ханты-Мансийска, за исключением расходов, осуществляемых за счет межбюджетных трансфертов, имеющих целевое назначение, %	Ежемесячно	1	0,002	76,5
Уровень открытости показателей бюджетных данных и участия граждан города Ханты-Мансийска в бюджетном процессе, баллы	Годовой	93	101	0,0
Соблюдение ограничений по предельному размеру резервного фонда, установленного Бюджетным кодексом Российской Федерации, %	Ежеквартально по решениям Думы, утверждающим и уточняющим бюджет	100	100	0,0

МУНИЦИПАЛЬНАЯ ПРОГРАММА «РАЗВИТИЕ ТРАНСПОРТНОЙ СИСТЕМЫ ГОРОДА ХАНТЫ-МАНСИЙСКА»

ЦЕЛЬ МУНИЦИПАЛЬНОЙ ПРОГРАММЫ



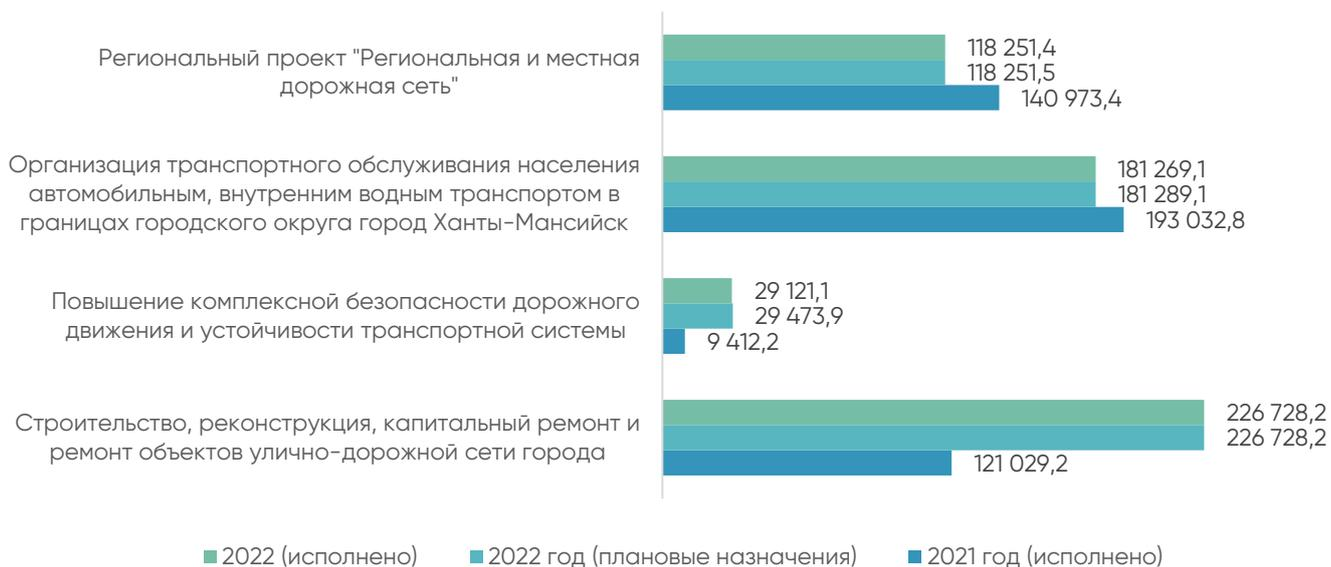
РАЗВИТИЕ ТРАНСПОРТНОЙ ИНФРАСТРУКТУРЫ, ОБЕСПЕЧИВАЮЩЕЙ БЕЗОПАСНОСТЬ УЧАСТНИКОВ ДОРОЖНОГО ДВИЖЕНИЯ, ДОСТУПНОСТЬ ЕЕ ОБЪЕКТОВ ДЛЯ ВСЕХ КАТЕГОРИЙ ГРАЖДАН, КАЧЕСТВО И ЭФФЕКТИВНОСТЬ ТРАНСПОРТНОГО ОБСЛУЖИВАНИЯ НАСЕЛЕНИЯ ГОРОДА ХАНТЫ-МАНСИЙСКА

ОБЪЁМЫ АССИГНОВАНИЙ НА РЕАЛИЗАЦИЮ МУНИЦИПАЛЬНОЙ ПРОГРАММЫ «РАЗВИТИЕ ТРАНСПОРТНОЙ СИСТЕМЫ ГОРОДА ХАНТЫ-МАНСИЙСКА»



СТРУКТУРА РАСХОДОВ МУНИЦИПАЛЬНОЙ ПРОГРАММЫ «РАЗВИТИЕ ТРАНСПОРТНОЙ СИСТЕМЫ ГОРОДА ХАНТЫ-МАНСИЙСКА»

тыс. руб.



ЦЕЛЕВЫЕ ПОКАЗАТЕЛИ МУНИЦИПАЛЬНОЙ ПРОГРАММЫ «РАЗВИТИЕ ТРАНСПОРТНОЙ СИСТЕМЫ ГОРОДА ХАНТЫ-МАНСИЙСКА»

Наименование показателей	Ед. изм.	Значение показателя на 2022 год		Объем ассигнований, направленных на достижение показателей, тыс. рублей
		план	факт	
Объем перевозок пассажиров общественным транспортом	Тыс.пас	6400	5905,2	181 252,9
Протяженность сети автомобильных дорог общего пользования местного значения	км	170,4	170,4	149 618,8
Доля автомобильных дорог общего пользования местного значения, соответствующих нормативным требованиям к транспортно-эксплуатационным показателям, в общей протяженности автомобильных дорог общего пользования местного значения	%	95,11	95,11	
Доля протяженности дорожной сети города Ханты-Мансийска, обслуживающей движение в режиме перегрузки	%	23,0	23,0	
Количество мест концентрации дорожно-транспортных происшествий (аварийно-опасных участков) на дорожной сети	%	50	50	6 449,6

Количество погибших в дорожно-транспортных происшествиях	Чел./100 тыс. чел	1	1,93	
Площадь объектов парковочного назначения в границах улично-дорожной сети	Кв.м	99000	99000	218 048,5
Объем ввода в эксплуатацию после строительства и реконструкции автомобильных дорог общего пользования местного значения	км	0,0	0,0	
Прирост протяженности сети автомобильных дорог местного значения в результате строительства новых автомобильных дорог	км	0,0	0,0	
Прирост протяженности автомобильных дорог общего пользования местного значения, соответствующих нормативным требованиям к транспортно-эксплуатационным показателям, в результате реконструкции автомобильных дорог	км	0,0	0,0	
Прирост протяженности автомобильных дорог общего пользования местного значения, соответствующих нормативным требованиям к транспортно-эксплуатационным показателям, в результате капитального ремонта и ремонта автомобильных дорог	км	5,36	5,36	
Общая протяженность автомобильных дорог общего пользования местного значения, не соответствующих нормативным требованиям к транспортно-эксплуатационным показателям на 31 декабря отчетного года	км	5,3	5,3	
Доля дорожной сети Ханты-Мансийской городской агломерации, соответствующая нормативам	%	91,3	91,3	
Приобретение и установка специальных технических средств,	ед.	1	1	

МУНИЦИПАЛЬНАЯ ПРОГРАММА «РАЗВИТИЕ ГРАЖДАНСКОГО ОБЩЕСТВА В ГОРОДЕ ХАНТЫ-МАНСИЙСКЕ»

ЦЕЛЬ МУНИЦИПАЛЬНОЙ ПРОГРАММЫ



СОЗДАНИЕ УСЛОВИЙ ДЛЯ РАЗВИТИЯ ИНСТИТУТОВ ГРАЖДАНСКОГО ОБЩЕСТВА И РЕАЛИЗАЦИИ ГРАЖДАНСКИХ ИНИЦИАТИВ

ОБЪЕМЫ АССИГНОВАНИЙ НА РЕАЛИЗАЦИЮ МУНИЦИПАЛЬНОЙ ПРОГРАММЫ «РАЗВИТИЕ ГРАЖДАНСКОГО ОБЩЕСТВА В ГОРОДЕ ХАНТЫ-МАНСИЙСКЕ»



**СТРУКТУРА РАСХОДОВ МУНИЦИПАЛЬНОЙ ПРОГРАММЫ
«РАЗВИТИЕ ГРАЖДАНСКОГО ОБЩЕСТВА В ГОРОДЕ ХАНТЫ-МАНСИЙСКЕ»**

тыс. руб.



**ЦЕЛЕВЫЕ ПОКАЗАТЕЛИ МУНИЦИПАЛЬНОЙ ПРОГРАММЫ
«РАЗВИТИЕ ГРАЖДАНСКОГО ОБЩЕСТВА В ГОРОДЕ ХАНТЫ-МАНСИЙСКЕ»**

Наименование показателя	ед. изм.	Значение показателя на 2022 год		Объем ассигнований, направленных на достижение показателя, тыс. руб.
Количество жителей города, охваченных проектами, реализуемыми общественными организациями, в том числе социально ориентированными некоммерческими организациями, за счет средств бюджета города Ханты-Мансийска	чел.	10 800	11 274	10 152,3

Отчёт об исполнении бюджета города Ханты-Мансийска

2022 ГОД

Наименование показателя	ед. изм.	Значение показателя на 2022 год		Объем ассигнований, направленных на достижение показателя, тыс. руб.	
Количество проектов некоммерческих организаций, получивших финансовую поддержку на реализацию социально значимых проектов	ед.	20	13	112 059,9	
Количество жителей города, вовлеченных в общественное обсуждение социально значимых вопросов города Ханты-Мансийска	чел.	9 500	9 600		
Количество форм непосредственного осуществления населением местного самоуправления и участия населения в осуществлении местного самоуправления и случаев их применения в городе Ханты-Мансийске	ед.	59	59		
Объем тиража газеты «Самарово – Ханты-Мансийск»	шт.	600 000	620 000		
Рост посещаемости сайта информационного агентства News-НМ	%	30	30		
Доля городских информационных поводов, процитированных федеральными, окружными и городскими Интернет-изданиями, от общего числа пресс-релизов, размещенных на Официальном информационном портале органов местного самоуправления города Ханты-Мансийска в сети Интернет	%	70	70		
Доля выхода в эфир оригинальных телевизионных сюжетов, от общего числа выпусков городского телевидения «Новая студия»	%	80	80		
Общее количество просмотров Официального информационного портала органов местного самоуправления города Ханты-Мансийска в сети Интернет	млн. просмотров	2,5	2,5		
Доля взаимодействий граждан и коммерческих организаций с органами местного самоуправления и муниципальными учреждениями, осуществляемых в цифровом виде	%	50	50		4 039,6
Средний срок простоя муниципальных систем в результате компьютерных атак	час.	12	0		
Доля детей-сирот и детей, оставшихся без попечения родителей, переданных на воспитание в семьи граждан, от числа детей-сирот и детей, оставшихся без попечения родителей, выявленных в течение отчетного периода	%	100	100	122 922,3	
Доля граждан, воспользовавшихся мерами социальной поддержки, от общего числа обратившихся граждан и имеющих право на их получение	%	100	100	169 509,9	

**МУНИЦИПАЛЬНАЯ ПРОГРАММА
«СОДЕЙСТВИЕ РАЗВИТИЮ САДОВОДЧЕСКИХ, ОГОРОДНИЧЕСКИХ
НЕКОММЕРЧЕСКИХ ОБЪЕДИНЕНИЙ ГРАЖДАН
В ГОРОДЕ ХАНТЫ-МАНСИЙСКЕ»**

ЦЕЛЬ МУНИЦИПАЛЬНОЙ ПРОГРАММЫ



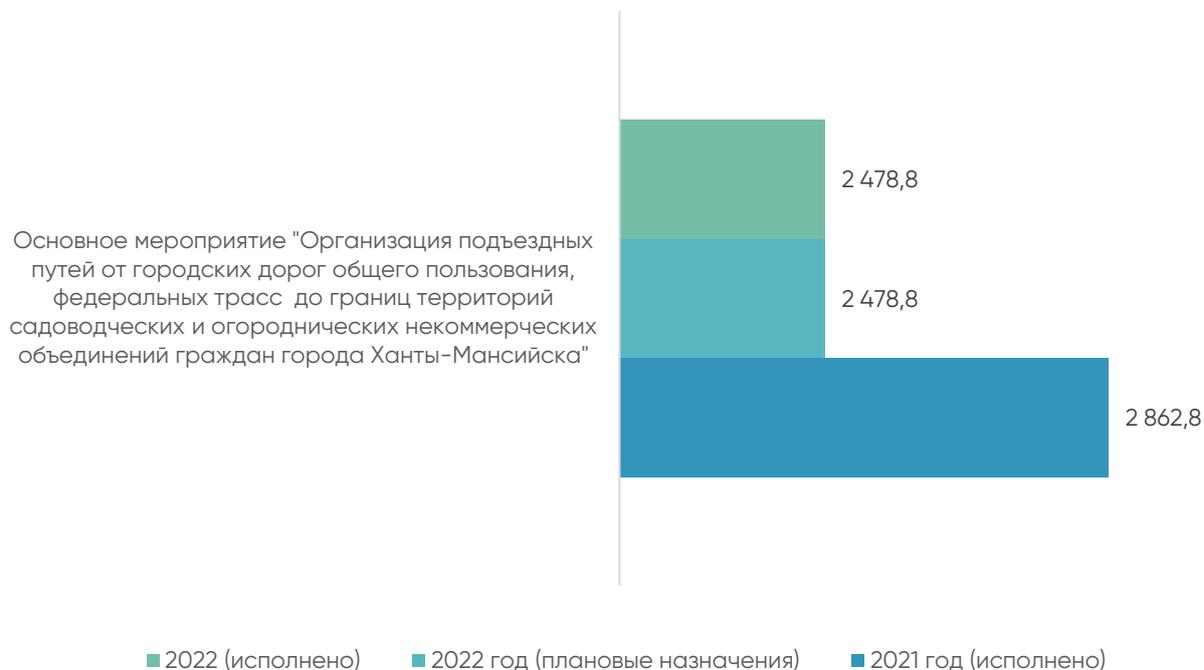
УСТОЙЧИВОЕ РАЗВИТИЕ САДОВОДЧЕСКИХ, ОГОРОДНИЧЕСКИХ НЕКОММЕРЧЕСКИХ ОБЪЕДИНЕНИЙ ГРАЖДАН В ГОРОДЕ ХАНТЫ-МАНСИЙСКЕ

ОБЪЁМЫ БЮДЖЕТНЫХ АССИГНОВАНИЙ НА РЕАЛИЗАЦИЮ МУНИЦИПАЛЬНОЙ ПРОГРАММЫ «СОДЕЙСТВИЕ РАЗВИТИЮ САДОВОДЧЕСКИХ, ОГОРОДНИЧЕСКИХ НЕКОММЕРЧЕСКИХ ОБЪЕДИНЕНИЙ ГРАЖДАН В ГОРОДЕ ХАНТЫ-МАНСИЙСКЕ»



СТРУКТУРА РАСХОДОВ МУНИЦИПАЛЬНОЙ ПРОГРАММЫ «СОДЕЙСТВИЕ РАЗВИТИЮ САДОВОДЧЕСКИХ, ОГОРОДНИЧЕСКИХ НЕКОММЕРЧЕСКИХ ОБЪЕДИНЕНИЙ ГРАЖДАН В ГОРОДЕ ХАНТЫ-МАНСИЙСКЕ»

тыс. руб.



ЦЕЛЕВЫЕ ПОКАЗАТЕЛИ МУНИЦИПАЛЬНОЙ ПРОГРАММЫ «СОДЕЙСТВИЕ РАЗВИТИЮ САДОВОДЧЕСКИХ, ОГОРОДНИЧЕСКИХ НЕКОММЕРЧЕСКИХ ОБЪЕДИНЕНИЙ ГРАЖДАН В ГОРОДЕ ХАНТЫ-МАНСИЙСКЕ»

Наименование показателей	Ед. изм.	Значение показателя на 2022 год		Объем ассигнований, направленных на достижение показателя, тыс. руб.
		план	факт	
Площадь отремонтированных подъездных путей к территориям садоводческих и огороднических некоммерческих объединений граждан	кв. м	21 201	21 355	2 478,8
Количество земельных участков, предназначенных для организации проезда к территориям садоводческих и огороднических некоммерческих объединений граждан, на которых проведены кадастровые работы	единиц	7 220	7 220	0,0
Количество предоставленных гражданам садовых и огородных земельных участков	единиц	7 965	8 016	0,0

МУНИЦИПАЛЬНАЯ ПРОГРАММА «ЗАЩИТА НАСЕЛЕНИЯ И ТЕРРИТОРИИ ОТ ЧРЕЗВЫЧАЙНЫХ СИТУАЦИЙ, ОБЕСПЕЧЕНИЕ ПОЖАРНОЙ БЕЗОПАСНОСТИ ГОРОДА ХАНТЫ-МАНСИЙСКА»

ЦЕЛЬ МУНИЦИПАЛЬНОЙ ПРОГРАММЫ



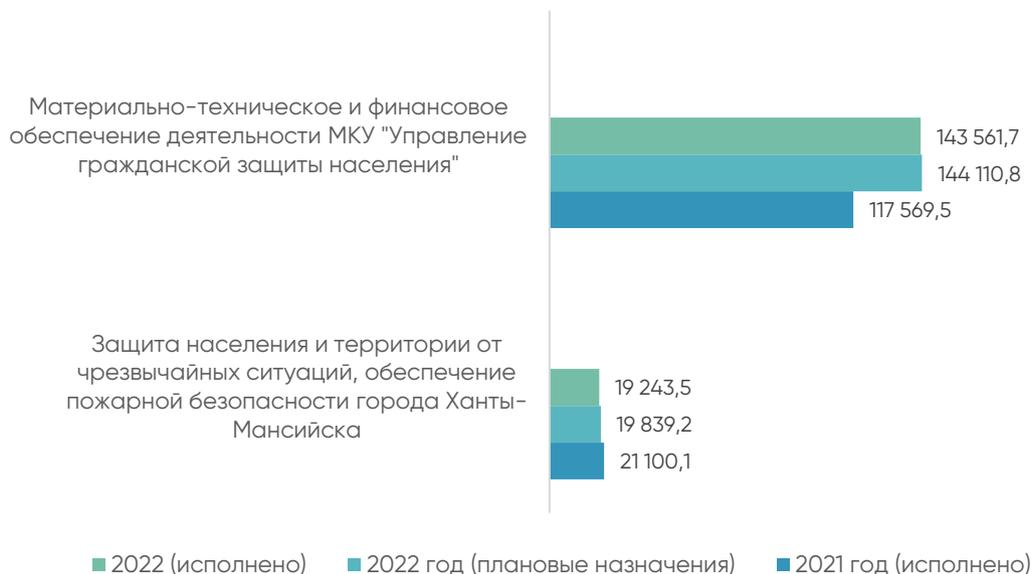
1. ОБЕСПЕЧЕНИЕ И ПОДДЕРЖАНИЕ ВЫСОКОЙ ГОТОВНОСТИ СИЛ И СРЕДСТВ ГРАЖДАНСКОЙ ОБОРОНЫ, ЗАЩИТА НАСЕЛЕНИЯ И ТЕРРИТОРИИ ОТ ЧРЕЗВЫЧАЙНЫХ СИТУАЦИЙ ПРИРОДНОГО И ТЕХНОГЕННОГО ХАРАКТЕРА, ОБЕСПЕЧЕНИЕ ПЕРВИЧНЫХ МЕР ПОЖАРНОЙ БЕЗОПАСНОСТИ И БЕЗОПАСНОСТИ ЛЮДЕЙ НА ВОДНЫХ ОБЪЕКТАХ.
2. СОЗДАНИЕ УСЛОВИЙ ДЛЯ ОСУЩЕСТВЛЕНИЯ ЭФФЕКТИВНОЙ ДЕЯТЕЛЬНОСТИ МУНИЦИПАЛЬНОГО КАЗЕННОГО УЧРЕЖДЕНИЯ «УПРАВЛЕНИЕ ГРАЖДАНСКОЙ ЗАЩИТЫ НАСЕЛЕНИЯ»

ОБЪЕМЫ АССИГНОВАНИЙ НА РЕАЛИЗАЦИЮ МУНИЦИПАЛЬНОЙ ПРОГРАММЫ «ЗАЩИТА НАСЕЛЕНИЯ И ТЕРРИТОРИИ ОТ ЧРЕЗВЫЧАЙНЫХ СИТУАЦИЙ, ОБЕСПЕЧЕНИЕ ПОЖАРНОЙ БЕЗОПАСНОСТИ ГОРОДА ХАНТЫ-МАНСИЙСКА»



СТРУКТУРА РАСХОДОВ МУНИЦИПАЛЬНОЙ ПРОГРАММЫ «ЗАЩИТА НАСЕЛЕНИЯ И ТЕРРИТОРИИ ОТ ЧРЕЗВЫЧАЙНЫХ СИТУАЦИЙ, ОБЕСПЕЧЕНИЕ ПОЖАРНОЙ БЕЗОПАСНОСТИ ГОРОДА ХАНТЫ-МАНСИЙСКА»

тыс. руб.



ЦЕЛЕВЫЕ ПОКАЗАТЕЛИ МУНИЦИПАЛЬНОЙ ПРОГРАММЫ «ЗАЩИТА НАСЕЛЕНИЯ И ТЕРРИТОРИИ ОТ ЧРЕЗВЫЧАЙНЫХ СИТУАЦИЙ, ОБЕСПЕЧЕНИЕ ПОЖАРНОЙ БЕЗОПАСНОСТИ ГОРОДА ХАНТЫ-МАНСИЙСКА»

Наименование показателя	ед. изм.	Значение показателя на 2022 год		Объем ассигнований, направленных на достижение показателя, тыс. руб.
		план	факт	
Оснащение спасательной станции - аварийно-спасательного формирования техникой, оборудованием и снаряжением	%	89	89	162 805,2
Доля населения города Ханты-Мансийска, охваченного противопожарной пропагандой и информированием об угрозах чрезвычайных ситуаций и способов защиты от них	%	89	89	
Уровень исполнения плана основных мероприятий в области гражданской обороны, предупреждения и ликвидации чрезвычайных ситуаций, обеспечения пожарной безопасности и безопасности людей на водных объектах	%	100	100	
Охват населения местной системой оповещения в случае угрозы возникновения или возникновения чрезвычайных ситуаций	%	100	100	

МУНИЦИПАЛЬНАЯ ПРОГРАММА «ОБЕСПЕЧЕНИЕ ГРАДОСТРОИТЕЛЬНОЙ ДЕЯТЕЛЬНОСТИ НА ТЕРРИТОРИИ ГОРОДА ХАНТЫ-МАНСИЙСКА»

ЦЕЛЬ МУНИЦИПАЛЬНОЙ ПРОГРАММЫ



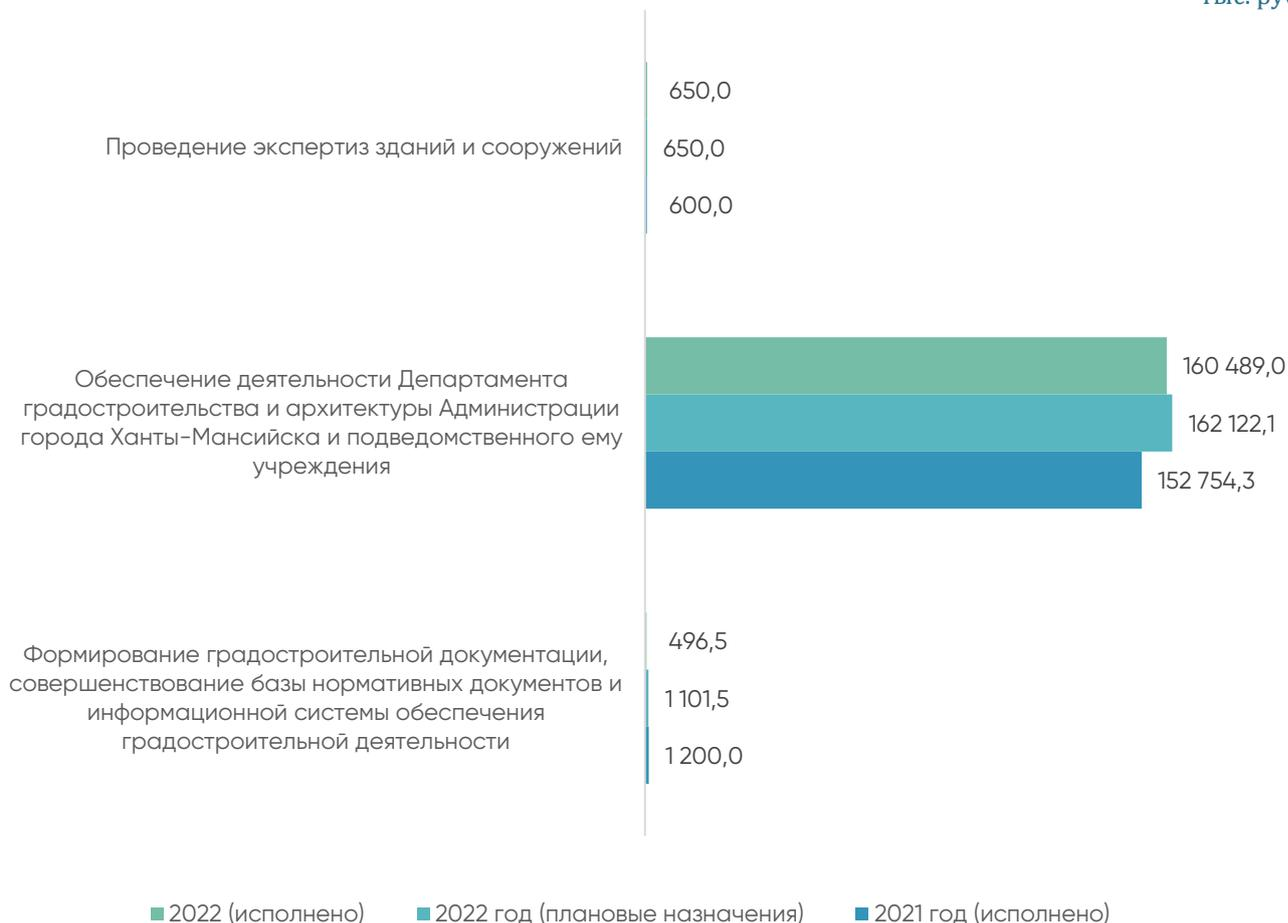
СОЗДАНИЕ УСЛОВИЙ ДЛЯ УСТОЙЧИВОГО РАЗВИТИЯ ТЕРРИТОРИЙ ГОРОДА, РАЦИОНАЛЬНОГО ИСПОЛЬЗОВАНИЯ ПРИРОДНЫХ РЕСУРСОВ НА ОСНОВЕ ДОКУМЕНТОВ ПО ПЛАНИРОВКЕ ТЕРРИТОРИЙ, СПОСОБСТВУЮЩИХ ДАЛЬНЕЙШЕМУ РАЗВИТИЮ ЖИЛИЩНОЙ, ИНЖЕНЕРНОЙ, ТРАНСПОРТНОЙ И СОЦИАЛЬНОЙ ИНФРАСТРУКТУРЫ ГОРОДА, С УЧЕТОМ ИНТЕРЕСОВ ГРАЖДАН, ПРЕДПРИЯТИЙ И ПРЕДПРИНИМАТЕЛЕЙ, ПО СОЗДАНИЮ БЛАГОПРИЯТНЫХ УСЛОВИЙ ЖИЗНЕДЕЯТЕЛЬНОСТИ

ОБЪЁМЫ АССИГНОВАНИЙ НА РЕАЛИЗАЦИЮ МУНИЦИПАЛЬНОЙ ПРОГРАММЫ «ОБЕСПЕЧЕНИЕ ГРАДОСТРОИТЕЛЬНОЙ ДЕЯТЕЛЬНОСТИ НА ТЕРРИТОРИИ ГОРОДА ХАНТЫ-МАНСИЙСКА»



**СТРУКТУРА РАСХОДОВ МУНИЦИПАЛЬНОЙ ПРОГРАММЫ
«ОБЕСПЕЧЕНИЕ ГРАДОСТРОИТЕЛЬНОЙ ДЕЯТЕЛЬНОСТИ НА ТЕРРИТОРИИ
ГОРОДА ХАНТЫ-МАНСИЙСКА»**

тыс. руб.



**ЦЕЛЕВЫЕ ПОКАЗАТЕЛИ МУНИЦИПАЛЬНОЙ ПРОГРАММЫ
«ОБЕСПЕЧЕНИЕ ГРАДОСТРОИТЕЛЬНОЙ ДЕЯТЕЛЬНОСТИ НА ТЕРРИТОРИИ
ГОРОДА ХАНТЫ-МАНСИЙСКА»**

Наименование показателей	Ед. изм.	Значение показателя на 2022 год		Объем ассигнований, направленных на достижение показателя, тыс. руб.
		план	факт	
Количество выданных разрешений на строительство	шт. в год	28	25	161 635,5
Предельное количество процедур, необходимое для получения разрешения на строительство эталонного объекта капитального строительства непроизводственного назначения	ед.	3	3	

Наименование показателей	Ед. изм.	Значение показателя на 2022 год		Объем ассигнований, направленных на достижение показателя, тыс. руб.
		план	факт	
Предельный срок прохождения всех процедур, необходимых для получения разрешения на строительство эталонного объекта капитального строительства непроизводственного назначения	дней	21	21	
Количество выданных разрешений на ввод объектов в эксплуатацию	шт. в год	19	30	
Количество выданных градостроительных планов земельных участков	шт. в год	240	172	
Время ожидания в очереди при обращении заявителя в орган местного самоуправления города Ханты-Мансийска за предоставлением муниципальных услуг	мин.	15	15	
Объем незавершенного в установленные сроки строительства, осуществляемого за счет средств бюджета города Ханты-Мансийска	млрд. руб.	0	0	
Уровень обеспеченности города Ханты-Мансийска документами территориального планирования и градостроительного зонирования	%	100	100	
Наличие в городе Ханты-Мансийске утвержденного Генерального плана	документ	1	1	

**МУНИЦИПАЛЬНАЯ ПРОГРАММА
«МОЛОДЕЖЬ ГОРОДА ХАНТЫ-МАНСИЙСКА»**

ЦЕЛЬ МУНИЦИПАЛЬНОЙ ПРОГРАММЫ



РАЗВИТИЕ БЛАГОПРИЯТНЫХ УСЛОВИЙ ДЛЯ УСПЕШНОЙ СОЦИАЛИЗАЦИИ И ЭФФЕКТИВНОЙ САМОРЕАЛИЗАЦИИ, КОНКУРЕНТОСПОСОБНОСТИ МОЛОДЕЖИ В СОЦИАЛЬНО-ЭКОНОМИЧЕСКОЙ СФЕРЕ ГОРОДА ХАНТЫ-МАНСИЙСКА

**ОБЪЕМЫ АССИГНОВАНИЙ НА РЕАЛИЗАЦИЮ МУНИЦИПАЛЬНОЙ ПРОГРАММЫ
«МОЛОДЕЖЬ ГОРОДА ХАНТЫ-МАНСИЙСКА»**



**СТРУКТУРА РАСХОДОВ МУНИЦИПАЛЬНОЙ ПРОГРАММЫ
«МОЛОДЕЖЬ ГОРОДА ХАНТЫ-МАНСИЙСКА»**

тыс. руб.



**ЦЕЛЕВЫЕ ПОКАЗАТЕЛИ МУНИЦИПАЛЬНОЙ ПРОГРАММЫ
«МОЛОДЕЖЬ ГОРОДА ХАНТЫ-МАНСИЙСКА»**

Наименование показателя	ед. изм.	Значение показателя на 2022 год		Объем ассигнований, направленных на достижение показателя, тыс. руб.
		план	факт	
Количество городских мероприятий в сфере молодежной политики	ед.	66	67	597 587,0
Число трудоустроенных несовершеннолетних граждан	чел.	735	896	
Число молодежи в возрасте от 14 до 35 лет, охваченной мероприятиями и программами в сфере молодежной политики	чел.	18 300	29 895	

МУНИЦИПАЛЬНАЯ ПРОГРАММА «РАЗВИТИЕ МУНИЦИПАЛЬНОЙ СЛУЖБЫ В ГОРОДЕ ХАНТЫ-МАНСИЙСКЕ»

ЦЕЛЬ МУНИЦИПАЛЬНОЙ ПРОГРАММЫ

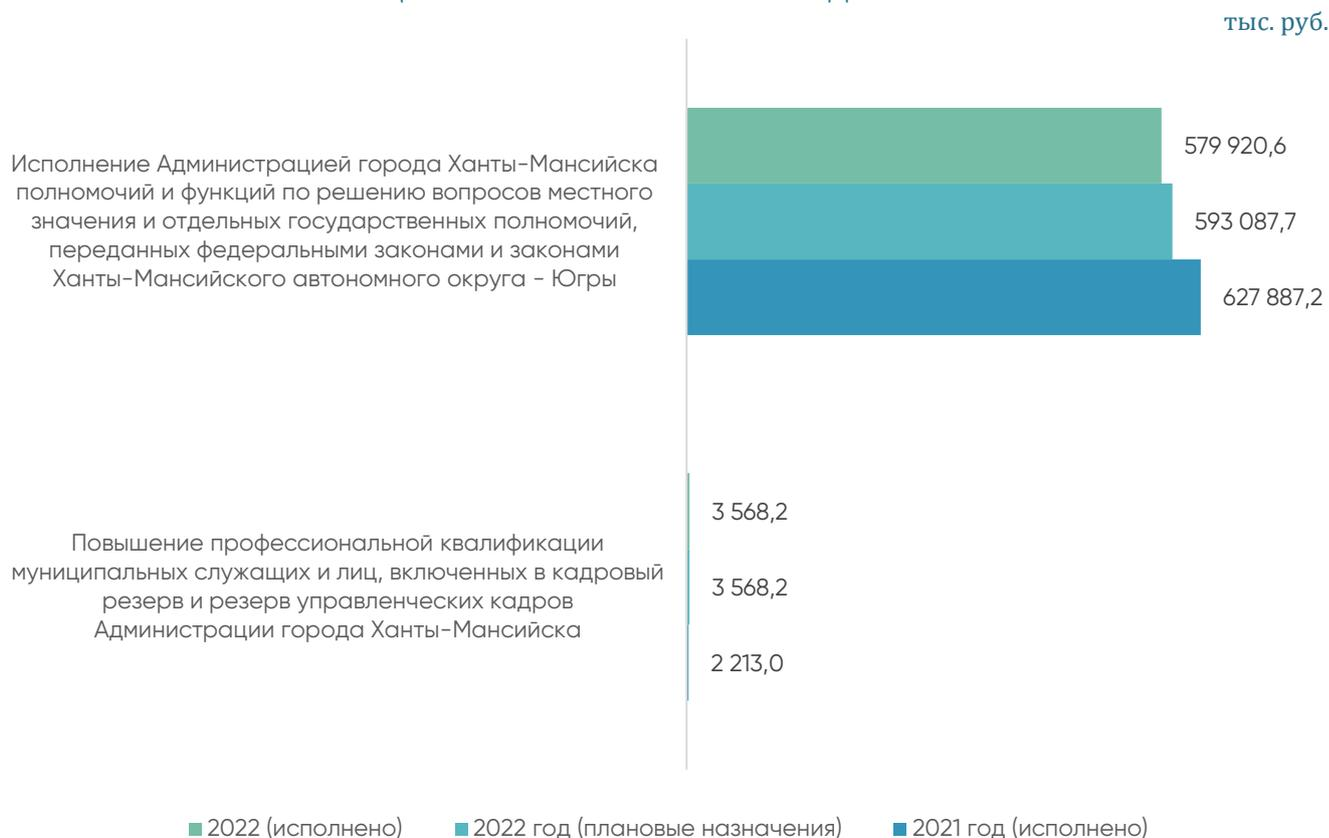


1. СОЗДАНИЕ УСЛОВИЙ ДЛЯ ПОВЫШЕНИЯ ЭФФЕКТИВНОСТИ ДЕЯТЕЛЬНОСТИ АДМИНИСТРАЦИИ ГОРОДА ХАНТЫ-МАНСИЙСКА ПО ИСПОЛНЕНИЮ ПОЛНОМОЧИЙ, ОПРЕДЕЛЕННЫХ ФЕДЕРАЛЬНЫМ ЗАКОНОДАТЕЛЬСТВОМ, ЗАКОНОДАТЕЛЬСТВОМ ХАНТЫ-МАНСИЙСКОГО АВТОНОМНОГО ОКРУГА - ЮГРЫ, МУНИЦИПАЛЬНЫМИ ПРАВОВЫМИ АКТАМИ ГОРОДА ХАНТЫ-МАНСИЙСКА.
2. ПОВЫШЕНИЕ ЭФФЕКТИВНОСТИ И РЕЗУЛЬТАТИВНОСТИ ДЕЯТЕЛЬНОСТИ МУНИЦИПАЛЬНЫХ СЛУЖАЩИХ ГОРОДА ХАНТЫ-МАНСИЙСКА, СОЗДАНИЕ ПРОФЕССИОНАЛЬНОЙ, КОНКУРЕНТОСПОСОБНОЙ, ОРИЕНТИРОВАННОЙ НА ИНТЕРЕСЫ НАСЕЛЕНИЯ ОТКРЫТОЙ МУНИЦИПАЛЬНОЙ СЛУЖБЫ.

ОБЪЁМЫ АССИГНОВАНИЙ НА РЕАЛИЗАЦИЮ МУНИЦИПАЛЬНОЙ ПРОГРАММЫ «РАЗВИТИЕ МУНИЦИПАЛЬНОЙ СЛУЖБЫ В ГОРОДЕ ХАНТЫ-МАНСИЙСКЕ»



**СТРУКТУРА РАСХОДОВ МУНИЦИПАЛЬНОЙ ПРОГРАММЫ
«РАЗВИТИЕ МУНИЦИПАЛЬНОЙ СЛУЖБЫ В ГОРОДЕ ХАНТЫ-МАНСИЙСКЕ»**



**ЦЕЛЕВЫЕ ПОКАЗАТЕЛИ МУНИЦИПАЛЬНОЙ ПРОГРАММЫ
«РАЗВИТИЕ МУНИЦИПАЛЬНОЙ СЛУЖБЫ В ГОРОДЕ ХАНТЫ-МАНСИЙСКЕ»**

Наименование показателей	Ед. изм.	Значение показателя на 2022 год		Объем ассигнований, направленных на достижение показателя, тыс. руб.
		план	факт	
Доля муниципальных служащих, и лиц, включенных в кадровый резерв и резерв управленческих кадров Администрации города Ханты-Мансийска получивших дополнительное профессиональное образование, от общего числа муниципальных служащих, и лиц, включенных в кадровый резерв и резерв управленческих кадров Администрации города Ханты-Мансийска подлежащих направлению на обучение по программам дополнительного образования	%	100	100	3 568,23
Доля муниципальных служащих, принявших меры по соблюдению ограничений, запретов, а также исполнению обязанностей установленных	%	100	99,9	-

Отчёт об исполнении бюджета города Ханты-Мансийска | 2022 ГОД

Наименование показателей	Ед. изм.	Значение показателя на 2022 год		Объем ассигнований, направленных на достижение показателя, тыс. руб.
		план	факт	
законодательством о муниципальной службе и противодействию коррупции и муниципальной службе				
Количество организованных обучающих мероприятий по дополнительному профессиональному образованию, проведенных совещаний, конференций, семинаров, «круглых столов», конкурсных мероприятий по актуальным вопросам для муниципальных служащих	единицы	16	17	-
Количество зарегистрированных отделом записи актов гражданского состояния Администрации города Ханты-Мансийска актов гражданского состояния	единицы	3600	3633	579 920,57
Доля постановлений муниципальной комиссии по делам несовершеннолетних и защите их прав города Ханты-Мансийска, оставленных в силе судом по актам прокурорского реагирования, обращениям граждан от общего количества принятых постановлений, %	%	100	100	

МУНИЦИПАЛЬНАЯ ПРОГРАММА «РАЗВИТИЕ ОТДЕЛЬНЫХ СЕКТОРОВ ЭКОНОМИКИ ГОРОДА ХАНТЫ-МАНСИЙСКА»

ЦЕЛЬ МУНИЦИПАЛЬНОЙ ПРОГРАММЫ



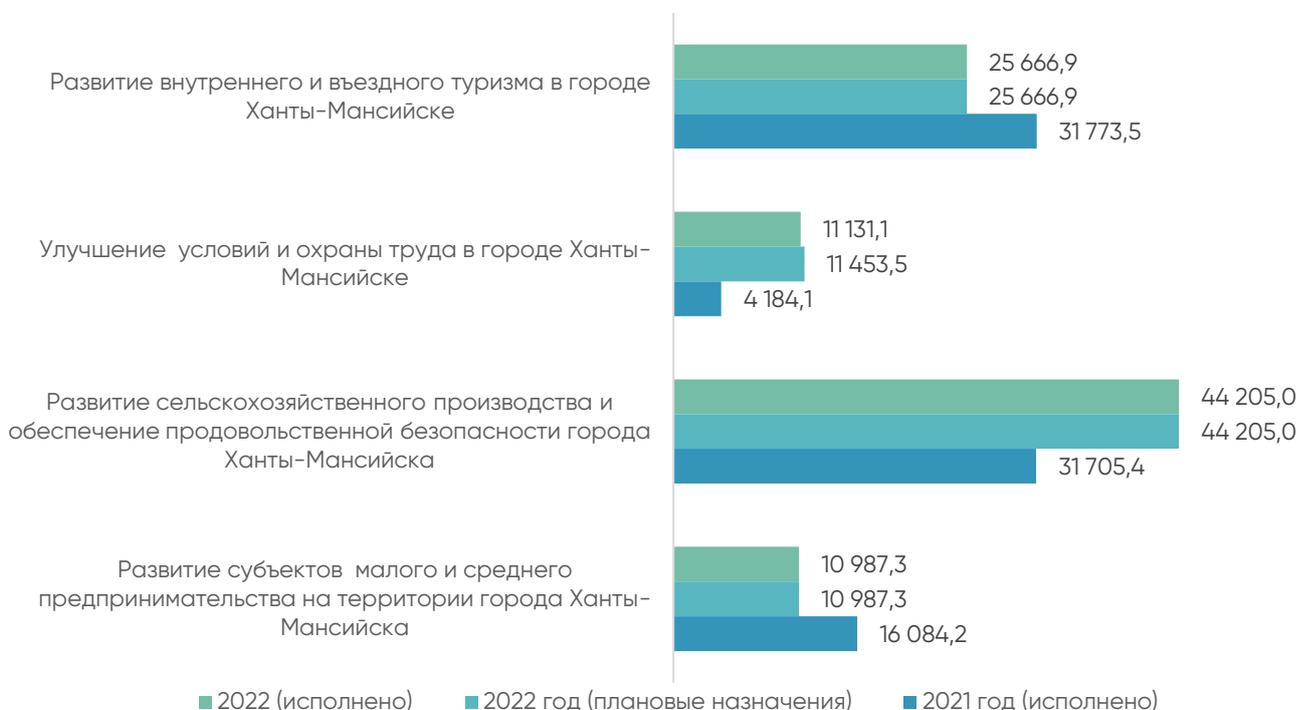
1. ПОВЫШЕНИЕ РОЛИ ПРЕДПРИНИМАТЕЛЬСТВА В ЭКОНОМИКЕ ГОРОДА ХАНТЫ-МАНСИЙСКА, ОБЕСПЕЧЕНИЕ ПРОДОВОЛЬСТВЕННОЙ БЕЗОПАСНОСТИ;
2. ПОВЫШЕНИЕ ИНВЕСТИЦИОННОЙ АКТИВНОСТИ НА ТЕРРИТОРИИ ГОРОДА ХАНТЫ-МАНСИЙСКА;
3. СОЗДАНИЕ УСЛОВИЙ ТРУДА, ОБЕСПЕЧИВАЮЩИХ СОХРАНЕНИЕ ЖИЗНИ И ЗДОРОВЬЯ РАБОТНИКОВ В ПРОЦЕССЕ ТРУДОВОЙ ДЕЯТЕЛЬНОСТИ;
4. СОЗДАНИЕ УСЛОВИЙ ДЛЯ УСТОЙЧИВОГО РАЗВИТИЯ ВНУТРЕННЕГО И ВЪЕЗДНОГО ТУРИЗМА В ГОРОДЕ ХАНТЫ-МАНСИЙСКЕ, РАСШИРЕНИЕ СПЕКТРА ТУРИСТСКИХ УСЛУГ ДЛЯ ЖИТЕЛЕЙ ГОРОДА, РОССИЙСКИХ И ИНОСТРАННЫХ ГРАЖДАН.

ОБЪЁМЫ АССИГНОВАНИЙ НА РЕАЛИЗАЦИЮ МУНИЦИПАЛЬНОЙ ПРОГРАММЫ «РАЗВИТИЕ ОТДЕЛЬНЫХ СЕКТОРОВ ЭКОНОМИКИ ГОРОДА ХАНТЫ-МАНСИЙСКА»



**СТРУКТУРА РАСХОДОВ МУНИЦИПАЛЬНОЙ ПРОГРАММЫ
«РАЗВИТИЕ ОТДЕЛЬНЫХ СЕКТОРОВ ЭКОНОМИКИ ГОРОДА ХАНТЫ-МАНСИЙСКА»**

тыс. руб.



**ЦЕЛЕВЫЕ ПОКАЗАТЕЛИ МУНИЦИПАЛЬНОЙ ПРОГРАММЫ
«РАЗВИТИЕ ОТДЕЛЬНЫХ СЕКТОРОВ ЭКОНОМИКИ ГОРОДА ХАНТЫ-МАНСИЙСКА»**

наименование показателей	ед. изм.	значение показателя на 2022 год		Объем ассигнований, направленных на достижение показателя, тыс. руб.
		план	факт	
Количество мероприятий, проведенных для субъектов малого и среднего предпринимательства	единиц	7	14	10 987,3
Количество субъектов малого и среднего предпринимательства, получивших финансовую поддержку	единиц	15	33	
Среднегодовая численность населения	тыс. человек	105,6	106,25	
Численность занятых в сфере малого и среднего предпринимательства включая индивидуальных предпринимателей и физических лиц, применяющих специальный налоговый режим «Налог на профессиональный доход»	тыс. человек	21,9	25,15	

Отчёт об исполнении бюджета города Ханты-Мансийска

2022 ГОД

наименование показателей	ед. изм.	значение показателя на 2022 год		Объем ассигнований, направленных на достижение показателя, тыс. руб.
		план	факт	
Численность работников списочного состава агропромышленного комплекса	человек	129	133	44 205,0
Производство мяса в живом весе	тонн	56,4	56,4	
Вылов рыбы	тонн	1 314	1 793,15	
Производство пищевой рыбной продукции	тонн	1 016	413,7	
Заготовка продукции дикоросов	тонн	28,4	20,4	
Производство продукции глубокой переработки дикоросов	тонн	6,4	16,9	
Темп роста (индекс роста) физического объема инвестиций в основной капитал, за исключением инвестиций инфраструктурных монополий (федеральные проекты) и бюджетных ассигнований федерального бюджета	%	103	103	0,0
Уровень реальной среднемесячной заработной платы к базовому значению 2017 года	%	113,6	226,3	11 131,0
Численность пострадавших в результате несчастных случаев на производстве с тяжелым и смертельным исходом	человек	7	6	
Количество проведенных (организованных) туров, туристских маршрутов, экскурсионных программ на территории города Ханты-Мансийска	единиц	590	589	25 667,0
Количество посещений туристско-информационного центра с целью получения информации о туристских услугах, в том числе с использованием сайта: https://visit-hm.ru	человек	42 700	42 695	
Количество участников культурно-массовых, методических мероприятий в сфере туризма	человек	74 500	74 509	
Количество посетителей (туристов) города Ханты-Мансийска, регистрируемых коллективными средствами размещения и туристическими организациями, осуществляющими деятельность в сфере въездного туризма	тыс. человек	110,5	110,5	

- Информация о целевых показателях муниципальных программ представлена выборочно.
- С подробной информацией о мероприятиях, целевых показателях и объемах финансового обеспечения муниципальных программ можно ознакомиться на официальном сайте органов местного самоуправления города Ханты-Мансийска в сети Интернет www.admhmansy.ru

РАСХОДЫ БЮДЖЕТА ГОРОДА ХАНТЫ-МАНСИЙСКА НА ФИНАНСОВОЕ ОБЕСПЕЧЕНИЕ РЕАЛИЗАЦИИ РЕГИОНАЛЬНЫХ ПРОЕКТОВ

РАСХОДЫ БЮДЖЕТА ГОРОДА ХАНТЫ-МАНСИЙСКА НА ФИНАНСОВОЕ ОБЕСПЕЧЕНИЕ РЕАЛИЗАЦИИ РЕГИОНАЛЬНЫХ ПРОЕКТОВ




СПОРТ – НОРМА
 ЖИЗНИ



РЕГИОНАЛЬНАЯ
 И МЕСТНАЯ
 ДОРОЖНАЯ СЕТЬ



ФОРМИРОВАНИЕ
 КОМФОРТНОЙ
 ГОРОДСКОЙ СРЕДЫ



СОВРЕМЕННАЯ ШКОЛА
 ПАТРИОТИЧЕСКОЕ
 ВОСПИТАНИЕ
 ГРАЖДАН
 РОССИЙСКОЙ
 ФЕДЕРАЦИИ



СОЗДАНИЕ УСЛОВИЙ
 ДЛЯ ЛЁГКОГО СТАРТА
 И КОМФОРТНОГО
 ВЕДЕНИЯ БИЗНЕСА
 АКСЕЛЕРАЦИЯ
 СУБЪЕКТОВ МАЛОГО
 И СРЕДНЕГО
 ПРЕДПРИНИМАТЕЛЬСТВА

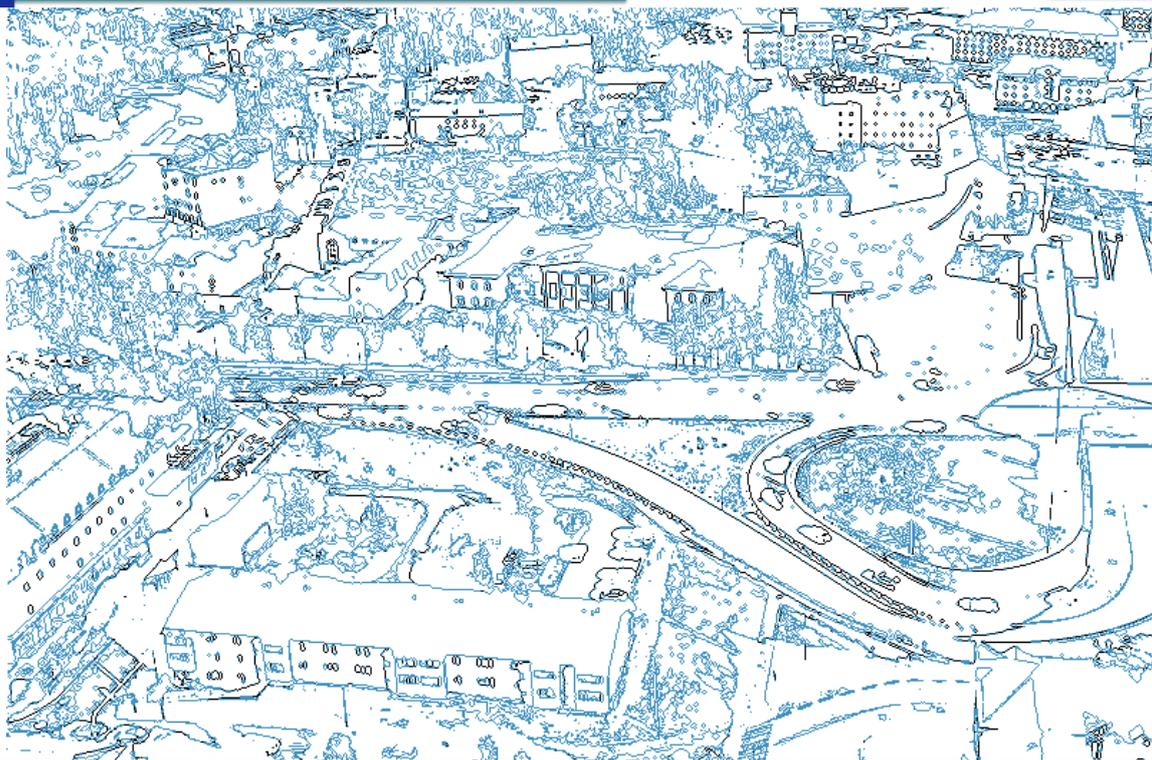
ОБЪЕМ ФИНАНСОВЫХ РЕСУРСОВ, НАПРАВЛЕННЫХ
 НА РЕАЛИЗАЦИЮ МУНИЦИПАЛЬНОЙ
 СОСТАВЛЯЮЩЕЙ ПОРТФЕЛЕЙ ПРОЕКТОВ ХАНТЫ-
 МАНСИЙСКОГО АВТОНОМНОГО ОКРУГА-ЮГРЫ,
 ОСНОВАННЫХ НА НАЦИОНАЛЬНЫХ ПРОЕКТАХ
 (ПРОГРАММАХ) РОССИЙСКОЙ ФЕДЕРАЦИИ



1 599,3 млн. руб.

ОТЧЁТ ОБ ИСПОЛНЕНИИ БЮДЖЕТА
 ГОРОДА ХАНТЫ-МАНСИЙСКА ЗА 2022 ГОД

тыс. руб.





ИНФОРМАЦИЯ ОБ ОБЪЕМЕ МУНИЦИПАЛЬНОГО ДОЛГА


В 2022 году для финансирования источников дефицита бюджета города был привлечён кредит из бюджета Ханты-Мансийского автономного округа-Югры в сумме 160 000,0 тыс. рублей.

Возврат кредита в бюджет Ханты-Мансийского автономного округа-Югры осуществлён в сумме в сумме 106 640,0 тыс. рублей.

Муниципальный долг по состоянию на 1 января 2023 года составляет **53 360,0 тыс. рублей.**



По итогам исполнения бюджета города Ханты-Мансийска за 2022 год сложился дефицит бюджета (превышение расходов над доходами) в сумме 10 974,5 тыс. рублей.



Брошюра «**БЮДЖЕТ ДЛЯ ГРАЖДАН**» по отчёту об исполнении бюджета города Ханты-Мансийска за 2022 год подготовлена Департаментом управления финансами Администрации города Ханты-Мансийска и содержит краткую информацию об основных параметрах отчёта об исполнении городского бюджета.

С более подробной и развёрнутой информацией о проекте бюджета города Ханты-Мансийска, о ходе его исполнения в текущем финансовом году, отчёте за предыдущий финансовый год, о бюджетном процессе в городе Ханты-Мансийске, о муниципальных программах вы можете ознакомиться в разделе «**Открытый бюджет**» на официальном сайте органов местного самоуправления города Ханты-Мансийска www.admhmansy.ru

КОНТАКТЫ:

Директор Департамента управления финансами Администрации города Ханты-Мансийска

•Граф Олеся Ильинична

Почтовый адрес

•628012 Тюменская область, Ханты-Мансийский автономный округ-Югра
г. Ханты-Мансийск ул. Мира 13

Телефон

•(3467) 35 15 40 (доб 103)

Электронная почта

•subre@admhmansy.ru

График работы финансового органа

•Понедельник – пятница с 9:00 до 17:15; обед 12:45 – 14:00

График личного приёма граждан

•Ежедневно в рабочее время